藤　沢　市

ワンポイント指標

令和6年度

藤沢市の成り立ちと特徴

本市は、神奈川県の南部中央に位置しています。地勢は、市域を東西に走る国道１号線付近を境として、北は標高４０ｍほどの相模野台地、南は湘南砂丘と呼ばれる平地に二分され、最南端に江の島があります。相模湾に面した、気候温暖、風光明媚な自然環境に恵まれたまちです。

市域の面積は、６９．５６㎢で、東京からは５０km圏内にあり、ＪＲ東海道本線、小田急江ノ島線、江ノ島電鉄線、湘南モノレール、横浜市営地下鉄ブルーライン、相模鉄道いずみ野線などの交通の便に恵まれています。

藤沢のまちは、鎌倉時代の終わり頃、第４代遊行上人の呑海（どんかい）が遊行寺（ゆぎょうじ）を創建し、全国を巡る遊行の重要拠点となりました。「藤沢」の地名が記録に現れるのはこの頃からです。江戸時代には、１６０１年（慶長６年）に東海道五十三次の６番目の宿場として藤沢宿が設置され、江の島詣の足場として賑わいました。

明治以降は、農村地帯を背後に控えた商業の中心地となり、１８８７年（明治２０年）に東海道本線藤沢駅が開設された頃から湘南海岸が避暑地として注目されました。鵠沼・片瀬・江の島は別荘地・海水浴場となり、さらに江ノ島電鉄線、小田急電鉄江ノ島線の相次ぐ開通もあって発展してきました。

１９０８年（明治４１年）４月に藤沢町となり、１９４０年（昭和１５年）１０月１日には市制を施行、その後１９５５年（昭和３０年）までに近隣の町村を合併し、現在の市域となりました。１９６０年代に入ると、経済の高度成長を背景に北部を中心に数多くの工場を誘致し、工業都市としての性格を強めていく一方、１９７０年代には、各地に商業施設が進出し、湘南地域の商業の中心地となりました。また、本市の西部、そして北部地域の開発が進むにつれて、多くの人々が移り住み、次々と新しい市街地が形成されてきました。門前町、宿場町としてまちの第一歩を踏み出した本市は、首都圏近郊の観光・保養・住宅地として、また工業・商業都市として発展し、さらに図書館や体育館などの文化施設、大学などの教育施設の立地が進み、学園・文化都市としての性格も加わり、多種多様な機能を持つ都市となっています。

このように、本市は、古いまちと新しいまちが、それぞれの歴史と特性を持ちながら、ひとつの都市を形づくり、湘南地域の経済、文化の中心的都市として発展しています。

目　次

藤沢市の成り立ちと特徴
藤沢市のあらまし …… 1
基本指標 …… 4
令和６年度各会計予算集計表 …… 6
令和６年度市税状況 …… 7
令和６年度予算（一般会計）歳入の内訳 …… 8
令和６年度予算（一般会計）性質別歳出の状況 …… 9
令和４年度各会計歳入歳出決算状況 ……10
基金一覧表 ……11
令和４年度市民サービスの状況 ……11
人口及び世帯数の推移 ……12
将来人口推計 ……12
外国人住民人口と世帯数の推移 ……13
国籍別外国人住民人口と世帯数 ……13

1　総務・企画
組織 ……14
情報システム ……14
マイナンバーカード ……14
電子申請利用率 ……15
平和 ……15
都市親善 ……15
ジェンダー平等・男女共同参画の推進 ……15
広域行政 ……16

2　市民自治
情報公開制度 ……17
個人情報保護制度 ……17
オンブズマン制度 ……18
情報提供 ……18
情報ネットワーク ……19
公文書等保存管理 ……19
市民参加 ……19
コミュニティ施設 ……20
自治会 ……22
市民活動支援施設 ……22
消費生活相談 ……23
外国人相談 ……23

3　福祉・医療
児童福祉 ……24
母子・父子 ……24
地域福祉 ……24
地区福祉窓口 ……25
高齢者福祉 ……25
介護保険 ……26
障がい福祉 ……27
社会福祉施設 ……27
医療・保健 ……29

4　環境

気温・湿度 ……32
降水量・風・天候 ……32
藤沢市域の温室効果ガス排出量の現況 ……32
藤沢市域の温室効果ガス排出量の推移 ……32
河川・海域の水質汚濁の現況 ……33
ごみ処理の現況 ……33
光化学スモッグの現況 ……33
エネルギーの地産地消 ……33

5　経済・仕事

農業の現況 ……34
水産業の現況 ……34
工業の現況 ……35
商業の現況 ……35
年間観光客数の現況 ……35
勤労者福祉 ……35
就労支援 ……36

6　建設

住宅の状況 ……37
交通安全施設等整備の現況 ……37
年別交通事故発生状況 ……37
緑化推進事業の現況 ……37
公園の現況 ……38
都市景観 ……38
鉄道交通 ……38
乗用車の保有台数 ……39
主な道路の交通量 ……39
都市計画道路の現況 ……39
都市計画用途地域 ……39
公共下水道整備の現況 ……39
土地区画整理事業の現況 ……39

7　教育

学校教育・特別支援教育 ……40
基金 ……40
幼児教育 ……40
学校給食 ……40
青少年 ……40
八ヶ岳野外体験教室 ……41
スポーツ ……41
市民文化 ……41
学習活動施設 ……42
郷土・歴史文化財 ……44

8　防災

防災・災害協定 ……46
指定避難所等の現況 ……46
航空機騒音防音工事の現況 ……46
刑法犯認知件数 ……46
消防署・出張所の所在地及び人員数 ……47
消防・救急活動の現況 ……47

資　料

・藤沢市の主な条例等
・藤沢市の出資団体
・藤沢市の計画等策定状況
・各指標等と「藤沢市市政運営の総合指針２０２４」まちづくりテーマとの関連
・13 地区分布図

＊　年の表記は、原則、和暦と西暦の併記としますが、スペース等の都合上、片方のみの記載の箇所があります。

藤沢市のあらまし

都 市 の 目 標

郷土愛あふれる藤沢～松風に人の和うるわし湘南の元気都市～

“藤沢”の地名の由来

“藤沢”の地名の起源については、淵（ふち）が多くあったことから淵沢（ふちさわ）という地名がつき、藤沢（ふじさわ）に転化したとする説、藤が繁っている地だったという説、鎌倉時代に藤沢次郎清親が奉行をしていたからという説などがあります。

市 章

藤沢市の首字「フジ」を図案化して、躍進し、発展しつつある市の姿を簡潔に力強く表現したものです。昭和 25 年市制施行 10 周年記念として市歌とともに一般公募して制定しました。

(1950 年(昭和 25 年)10 月 1 日制定)

(2017 年(平成 29 年)4 月 1 日全部改正)

藤 沢 市 記 念 日

1940 年(昭和 15 年)10 月 1 日藤沢市設置を記念するため、毎年 10 月 1 日を藤沢市の記念日と定めています。

（1950 年(昭和 25 年)10 月 1 日制定）

沿 革

1940 年（昭和 15 年）10 月 1 日　市制施行

1955 年（昭和 30 年）4 月 5 日　編入

小出村大字遠藤、御所見村、渋谷町

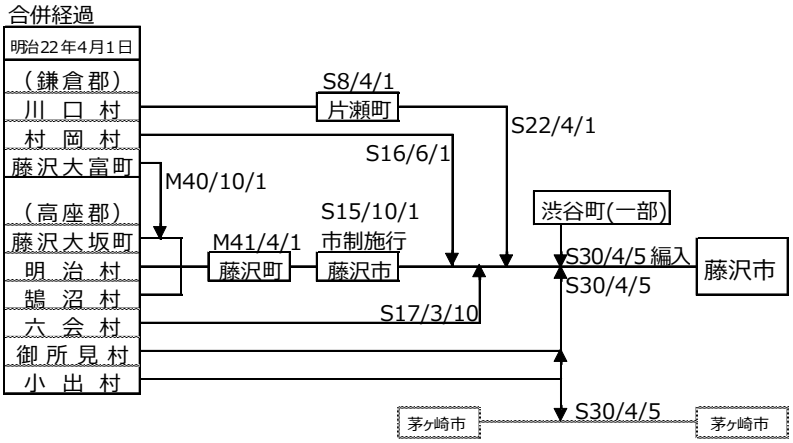

藤 沢 市 歌

鈴木政輝　詩　米山正夫　曲

松風に　歴史偲(しの)べば
かさね来(こ)し　代々も親しく
平和なり　われらが街(ちまた)
繁栄の　日々にあらたに
みなぎるは　文化の光
輝きにほふ　わが藤沢市

新潮の　香にたつところ
はるかなる　富士は微笑み
観光の　四季の絵巻に
幸つきず　ここ湘南は
人の和も　うるはし楽し
さかえむ常に　わが藤沢市

虹高く　甍(いらか)は映えて
築くべし　理想の市政
鳴りわたる　希望の鐘は
躍進の　しらべを呼びて
産業の　息吹は若し
伸びゆけ　永久に
わが藤沢市

(1950 年(昭和 25 年)
10 月 1 日制定)

市 の 木 ・ 花 ・ 鳥

市の木　クロマツ
(1970 年(昭和 45 年)
10 月 1 日制定)

市の花　フジ
(1970 年(昭和 45 年)
10 月 1 日制定)

市の鳥　カワセミ
(1992 年(平成 4 年)
10 月 1 日制定)

市 民 憲 章 （1964 年（昭和 39 年）7月１日制定）

前文

わたくしたち藤沢市民は、藤沢市を豊かな明るい美しい産業、文化、観光都市とするために、市民ひとりひとりが守るべき規範として、ここに市民憲章を定めます。

本文

1 元気で働き、明るい家庭をつくりましょう。
1 つねに健康な心とからだをきたえましょう。
1 いつもだれにも親切にしましょう。
1 きまりをまもり良い風習をそだてましょう。
1 教養を深め、文化の高いまちをきずきましょう。

宣 言

河川をきれいにする都市宣言 （1969 年（昭和 44 年）7 月 22 日）
藤沢市核兵器廃絶平和都市宣言 （1982 年（昭和 57 年）6 月 22 日）
藤沢市交通安全都市宣言 （1989 年（平成元年）12 月 22 日）
私たちの藤沢健康都市宣言 （2010 年（平成 22 年）10 月 1 日）
藤沢市スポーツ都市宣言 （2021 年（令和 3 年）10 月 1 日）

ふじさわ教育大綱～学びの環・人の和・元気の輪～ （2016 年（平成 28 年）5 月）

基本的な考え方（前文）

私たちは、学びを通して未来への夢や目標に向かって生きる力を育み、やさしく手を差し伸べあう笑顔あふれる幸せなまちをつくりたいという願いをもっています。

この願いをかなえるため、豊かな郷土の自然や歴史、文化などを学びながら、人や地域との関わりの中で道徳や調和を大切にし、健やかな心と体をつくる郷土愛あふれる藤沢の教育を「学びの環」、「人の和」、「元気の輪」として未来へつないでいきます。

基本的な方針（本文）

1 いつでもどこでも誰でも学ぶことができ、学んだことを地域でいかし自らの成長に結ぶ「学びの環」を広げましょう。

1 マルチパートナーシップに基づき、地域社会で共に生き支えあう「人の和」を広げましょう。

1 心身の体力を育み、豊かな心で、自他を尊重して行動し、健やかな毎日を過ごす「元気の輪」を広げましょう。

主 な 名 所 ・ 旧 跡 ・ 観 光

江の島（江の島シーキャンドル（展望灯台）、江の島サムエル・コッキング苑、江の島岩屋、龍恋の鐘（恋人の丘）、江の島龍野ヶ岡自然の森、亀ヶ岡広場、江島神社ほか）、湘南海岸、新江ノ島水族館、遊行寺、龍口寺、白旗神社

主 な 民 俗 芸 能

江の島囃子、鵠沼皇大神宮人形山車、ささら踊り

主 な 特 産 ・ 名 産 品

湘南しらす、湘南たたみいわし、湘南はまぐり、藤稔（ぶどう）、梨、はるみ（米）、湘南野菜（トマト、キャベツ、キュウリ等）、やまゆりポーク、湘南ポーク、ふじさわ生豚、シクラメン、パンジー、江の島の貝細工、鵠沼魚醤

主 な 祭 ・ イ ベ ン ト

江の島国際芸術祭(４～５月)、ふじさわ産業フェスタ(５月)、遠藤あじさいまつり(6 月)、海開き(７月１日)、マイアミビーチショー(7 月～8 月)、江の島天王祭(７月)、藤沢宿・遊行の盆(７月)、江の島灯籠(７月～８月)、藤沢市民まつり(９月)、小出川彼岸花まつり(９月)、龍の口竹灯籠(10 月)、湘南キャンドル(10 月)、ふじさわ江の島花火大会(10 月)、湘南の宝石(11 月～２月)、藤沢七福神めぐり(１月)、フジサワ・エノシマトレジャー(秋頃～３月)、湘南江の島春まつり(3 月)

名 誉 市 民（敬称略）

顕 彰 年 月 日	氏 名
1969 年（昭和 44 年）10 月 1 日	（故）片山　哲　　（元総理大臣）
1969 年（昭和 44 年）10 月 1 日	（故）降旗　徳弥　（元松本市長）
1970 年（昭和 45 年）10 月 1 日	（故）内山　岩太郎（元神奈川県知事）
1970 年（昭和 45 年）10 月 1 日	（故）深沢　松美　（元松本市長）
1972 年（昭和 47 年）10 月 1 日	（故）金子　小一郎（元藤沢市長）
1977 年（昭和 52 年）10 月 1 日	（故）和合　正治　（元松本市長）
1990 年（平成　2 年）10 月 1 日	（故）片岡　球子　（日本画家）
1993 年（平成　5 年）10 月 1 日	（故）有賀　正　　（元松本市長）
1997 年（平成　9 年）10 月 1 日	（故）加藤　東一　（日本画家）
1999 年（平成 11 年）10 月 1 日	（故）田島　博　　（友禅作家）
2003 年（平成 15 年）10 月 1 日	（故）岡崎　洋　　（元神奈川県知事）
2004 年（平成 16 年）10 月 1 日	（故）葉山　峻　　（元藤沢市長）
2005 年（平成 17 年）10 月 1 日	菅谷　昭　　（前松本市長）
2010 年（平成 22 年）10 月 1 日	山本　捷雄　（元藤沢市長）
2017 年（平成 29 年）10 月 1 日	（故）船村　徹　　（作曲家）
2020 年（令和　2 年）1 月 30 日	吉野　彰　　（企業研究者）

基 本 指 標

項　目			値	単位	基　準　日　等
面積			69.56	km^2	2024 年(令和 6 年)4 月 1 日
周囲			39.72	km	〃
東西距離			6.55	km	〃
南北距離			12.00	km	〃
海岸線延長			5.239	km	県河川局管理部分。港湾、河口等は含まず。
位置	極東	東経	139°31′00″		小塚東部
		北緯	35°20′29″		
	極西	東経	139°23′39″		宮原百石
		北緯	35°23′52″		
	極南	東経	139°28′57″		江の島
		北緯	35°17′50″		
	極北	東経	139°27′58″		長後上原
		北緯	35°25′45″		
標高(最高地点)			72.5	m	渡内本在寺
降水量			1,386.5	㎜	2023 年(令和 5 年)中
平均気温			18.0	℃	〃
人口※1			443,523	人	2024 年(令和 6 年)4 月 1 日(推計人口)
人口密度※1			6,376	人/km^2	〃
0～14 歳人口			56,030	人	2024 年(令和 6 年)4 月 1 日(住基人口)
15～64 歳人口			279,488	人	〃
65 歳以上人口			109,350	人	〃
世帯数※1			202,771	世帯	2024年(令和6年)4月1日(推計人口)
人口増加率※1			0.00	%	前年同時期
出生数			2,976	人	2023 年(令和 5 年)中
死亡数			4,568	人	〃
転入			20,137	人	〃
転出			18,550	人	〃
昼夜間人口比率			92.9	%	令和 2 年国勢調査
財政力指数※2			1.091		令和 5 年度(単年度)
			1.053		令和 5 年度(過去 3 箇年平均)
標準財政規模※3			92,308,993	千円	令和 5 年度

※1 ＜人口・世帯数＞ 令和2年国勢調査の確報値を基準とした推計人口です。

※2 ＜財政力指数＞ 地方公共団体の財政力を示す指数で、基準財政収入額を基準財政需要額で除して得た数値の過去3年間の平均値。財政力指数が高いほど、普通交付税算定上の留保財源が大きいことになり、財源に余裕があるとされています。この数値が単年度で1以上の団体は普通交付税の不交付団体となります。

※3 ＜標準財政規模＞ 地方公共団体の標準的な状態で通常収入されるであろう経常的一般財源の規模を示すものです。通常水準の行政サービスを提供する上での事業費の目安となります。

基 本 指 標(つづき)

項　目	値	単位	基　準　日　等
市営住宅管理戸数	1,709	戸	2024 年(令和 6 年)4 月 1 日
工業事業所数（従業者 4 人以上）	271	事業所	2021 年(令和 3 年)6 月 1 日
製造品出荷額等(従業者 4 人以上)	13,933	億円	2020 年(令和 2 年)中
年間商品販売額（卸売･小売業）	779,509	百万円	2020 年(令和 2 年)中
第一次産業就業者数	1,999	人	令和 2 年国勢調査
第二次産業就業者数	41,742	人	〃
第三次産業就業者数	147,873	人	〃
保育園数	市：14　私：75	園	2024 年(令和 6 年)4 月 1 日
小学校	市：35　私：3	校	2023 年(令和 5 年)5 月 1 日
中学校	市：19　私：6	校	〃
特別支援学校	市：1　県：1	校	〃
高校	県：6　私：9	校	〃
公民館数	13（+2 分館）	館	2024 年(令和 6 年)4 月 1 日
地域市民の家の数	41	所	〃
地域子どもの家の数	18	所	〃
児童館の数	5	所	〃
図書館数	4(+11 市民図書室)	館	〃
図書館蔵書及び資料総数	1,410,102	件	〃
人口 1 人当たり図書貸出件数	7.02	件	〃
公共下水道普及率（全市人口比率）	96.1	%	2024 年(令和 6 年)3 月 31 日
都市計画道路整備率(対計画延長比)	77.5	%	2024 年(令和 6 年)4 月 1 日
人口 1 人当たり都市公園面積(県立公園含む)	5.41	㎡	〃
区画整理事業施行面積	1,773	ha	〃
自治会加入率(加入世帯数÷全世帯数)	66	%	2023 年(令和 5 年)9 月 1 日
職員数(現員数)※5	3,935	人	2024 年(令和 6 年)4 月 1 日

※5　＜地方公共団体定員管理調査＞職員数は一般職に属する職員数であり、地方公務員の身分を保有する休職者、派遣職員などを含み、臨時または非常勤職員を除いています。

令和６年度各会計予算集計表

（単位：千円）

会　　計			本年度予算額	前年度予算額	比　較	前年度対比
一　般　会　計			167,906,000	160,504,000	7,402,000	% 104.6
特別会計	北部第二（三地区）土地区画整理事業費		3,148,963	2,863,081	285,882	110.0
	墓　園　事　業　費		483,741	528,477	△44,736	91.5
	国民健康保険事業費		38,748,211	39,351,346	△603,135	98.5
	介護保険事業費		35,637,556	33,417,283	2,220,273	106.6
	後期高齢者医療事業費		8,026,436	7,079,683	946,753	113.4
	小　計		86,044,907	83,239,870	2,805,037	103.4
	公営企業会計	下水道事業費	19,927,537	22,958,424	△3,030,887	86.8
		市民病院事業	27,217,306	24,593,609	2,623,697	110.7
		小　計	47,144,843	47,552,033	△407,190	99.1
	計		133,189,750	130,791,903	2,397,847	101.8
合　計			301,095,750	291,295,903	9,799,847	103.4

令和6年度市税状況

税　目				令和6年度当初予算（千円）	構成比（%） 税目内	構成比（%） 税目間	令和5年度当初予算（千円）	前年度対比（%）	人口一人当たり税額（円）
市　税				85,300,000	100.0	100.0	83,897,000	101.7	192,192
	現年課税分			84,715,300	99.3		83,271,700	101.7	
	滞納繰越分			584,700	0.7		625,300	93.5	
市　民　税				39,809,100	100.0	46.7	39,038,100	102.0	89,695
	現年課税分	個人	普通徴収分	8,190,800	20.6		8,482,000	96.6	
			特別徴収分	26,634,100	66.9		25,739,900	103.5	
			小計	34,824,900	87.5		34,221,900	101.8	
		法人		4,613,700	11.6		4,420,300	104.4	
		計		39,438,600	99.1		38,642,200	102.1	
	滞納繰越分	個人		354,700	0.9		371,300	95.5	
		法人		15,800	0.0		24,600	64.2	
		計		370,500	0.9		395,900	93.6	
固定資産税				33,408,200	100.0	39.2	33,012,300	101.2	75,273
	現年課税分	土地・家屋		28,622,700	85.7		28,192,700	101.5	
		償却資産		4,502,500	13.5		4,517,300	99.7	
		交付金		113,100	0.3		120,800	93.6	
		計		33,238,300	99.5		32,830,800	101.2	
	滞納繰越分			169,900	0.5		181,500	93.6	
軽自動車税				607,900	100.0	0.7	592,800	102.5	1,370
	現年課税分	環境性能割		35,300	5.8		37,800	93.4	
		種別割		563,600	92.7		545,100	103.4	
		計		598,900	98.5		582,900	102.7	
	滞納繰越分			9,000	1.5		9,900	90.9	
市たばこ税（現年分）				2,729,600	100.0	3.2	2,646,000	103.2	6,150
特別土地保有税（滞繰分）				0	100.0	0.0	800	0.0	0
入湯税（現年分）				9,600	100.0	0.0	10,200	94.1	22
事業所税				2,492,100	100.0	2.9	2,465,000	101.1	5,615
	現年課税分			2,492,100	100.0		2,465,000	101.1	
	滞納繰越分			0	0.0		0	—	
都市計画税				6,243,500	100.0	7.3	6,131,800	101.8	14,067
	現年課税分			6,208,200	99.4		6,094,600	101.9	
	滞納繰越分			35,300	0.6		37,200	94.9	

※2024年（令和6年）1月1日現在の人口443,827人。

令和６年度予算（一般会計）歳入の内訳

（単位　千円）

区　分		令和６年度		令和５年度		前 年 度
		予算額	構 成 比 %	当初予算額	構 成 比 %	対 比 %
自主財源	市税	85,300,000	50.8	83,897,000	52.3	101.7
	分担金及び負担金	1,142,613	0.7	1,357,522	0.8	84.2
	使用料及び手数料	3,402,683	2.0	3,333,737	2.1	102.1
	財産収入	303,430	0.2	1,587,531	1.0	19.1
	寄附金	887,999	0.5	550,820	0.3	161.2
	繰入金	5,671,599	3.4	5,062,870	3.2	112.0
	繰越金	2,000,000	1.2	2,000,000	1.2	100.0
	諸収入	3,991,773	2.4	4,175,185	2.6	95.6
	計	102,700,097	61.2	101,964,665	63.5	100.7
依存財源	地方譲与税	905,615	0.5	837,926	0.5	108.1
	利子割交付金	30,000	0.0	33,000	0.0	90.9
	配当割交付金	620,000	0.4	700,000	0.4	88.6
	株式等譲渡所得割交付金	716,000	0.4	502,000	0.3	142.6
	法人事業税交付金	1,035,000	0.6	920,000	0.6	112.5
	地方消費税交付金	10,400,000	6.2	10,200,000	6.4	102.0
	ゴルフ場利用税交付金	18,000	0.0	17,000	0.0	105.9
	環境性能割交付金	246,000	0.2	163,000	0.1	150.9
	地方特例交付金	2,798,000	1.7	561,000	0.4	498.8
	地方交付税	50,000	0.0	10,000	0.0	500.0
	交通安全対策特別交付金	54,000	0.0	54,000	0.0	100.0
	国庫支出金	30,803,800	18.4	28,357,183	17.7	108.6
	県支出金	11,828,888	7.0	11,352,826	7.1	104.2
	市債	5,700,600	3.4	4,831,400	3.0	118.0
	計	65,205,903	38.8	58,539,335	36.5	111.4
合　計		167,906,000	100.0	160,504,000	100.0	104.6

令和６年度予算（一般会計）性質別歳出の状況

（単位　千円）

区　　分		令和６年度		令和５年度		前年度
		予 算 額	構成比 %	当初予算額	構成比 %	対 比 %
消費的経費	人件費	30,928,404	18.4	29,167,330	18.2	106.0
	物件費	31,441,039	18.7	30,092,502	18.8	104.5
	維持補修費	1,226,241	0.7	1,175,503	0.7	104.3
	扶助費	53,330,013	31.8	50,215,053	31.3	106.2
	補助費等	12,849,551	7.7	13,858,728	8.6	92.7
	計	129,775,248	77.3	124,509,116	77.6	104.2
投資的経費	補助事業費	6,749,348	4.0	5,486,572	3.4	123.0
	単独事業費	4,245,164	2.5	4,231,647	2.7	100.3
	計	10,994,512	6.5	9,718,219	6.1	113.1
公　債　費		9,403,419	5.6	9,208,494	5.7	102.1
繰　出　金		15,695,657	9.4	14,944,179	9.3	105.0
そ　の　他		2,037,164	1.2	2,123,992	1.3	95.9
合　計		167,906,000	100.0	160,504,000	100.0	104.6

令和４年度各会計歳入歳出決算状況

（単位： 円）

区分				収　入　額	支　出　額	翌年度繰越財源	翌年度繰越額
一 般 会 計				179,330,368,684	173,815,008,314	302,056,100	5,213,304,270
特別会計	北部第二(三地区)土地区画整理事業費			2,786,115,962	2,414,276,569	41,329,561	330,509,832
	墓園事業費			534,907,498	468,520,100	0	66,387,398
	国民健康保険事業費			38,097,949,238	37,301,891,280	0	796,057,958
	介護保険事業費			32,832,836,790	32,458,454,138	0	374,382,652
	後期高齢者医療事業費			6,765,815,265	6,622,544,406	0	143,270,859
	小計			81,017,624,753	79,265,686,493	41,329,561	1,710,608,699
	公営企業会計	下水道事業費	収益	12,817,497,011	12,139,461,253		
			資本	2,569,419,549	6,507,005,682	—	—
		市民病院事業	収益	22,688,110,350	21,730,083,465		
			資本	442,367,169	1,403,640,940	—	—
合　計				298,865,387,516	294,860,886,147	343,385,661	6,923,912,969

※ 公営企業会計の資本的収支差引不足額は、損益勘定留保資金等で補填しました。

基金一覧表

（単位：円）

区　分	令和４年度末現在高	令和３年度末現在高	主　管　課
藤沢市財政調整基金	12,837,496,565	12,360,285,413	財政課
藤沢市公共施設整備基金	5,790,213,508	4,104,716,986	企画政策課
国民健康保険事業運営基金	1,006,192,152	1,006,159,591	保険年金課
藤沢市愛の輪福祉基金	540,889,295	543,450,732	福祉総務課
藤沢市みどり基金	817,395,930	877,404,210	みどり保全課
藤沢市交通安全対策基金	47,010,107	47,980,609	防犯交通安全課
藤沢市大庭台墓園基金	1,148,469,447	1,080,150,832	福祉総務課
藤沢市平和基金	88,630,895	91,479,519	人権男女共同平和国際課
藤沢市文化振興基金	98,257,420	90,990,211	文化芸術課
藤沢市環境基金	143,966,326	78,029,608	環境総務課
藤沢市介護保険事業運営基金	1,050,155,043	1,022,782,798	介護保険課
藤沢市スポーツ振興基金	86,539,126	85,940,628	スポーツ推進課
藤沢市災害復興基金	535,134,135	528,779,372	防災政策課
藤沢市教育応援基金	112,431,335	101,792,279	教育総務課
藤沢市森林環境譲与税基金	62,946,868	44,556,045	みどり保全課
合　　計	24,365,728,152	22,064,498,833	

（令和４年度藤沢市財産に関する調書）

令和４年度市民サービスの状況

（一般会計）

2023 年（令和５年）４月１日現在

人口　443,515　人

世帯　200,826　世帯

区　分	１人当たり(円)	１世帯当たり(円)
議会費	1,515	3,345
総務費	48,974	108,158
環境保全費	3,339	7,374
民生費	165,181	364,796
衛生費	55,157	121,811
労働費	916	2,024
農林水産業費	1,277	2,820
商工費	5,962	13,167
土木費	37,935	83,777
消防費	13,805	30,487
教育費	36,955	81,614
公債費	20,887	46,128
計	391,903	865,501

人口及び世帯数の推移（国勢調査確報値による）

各年10月1日現在

年 次	世 帯 数	人 口			人口密度（人／km²）	世帯構成員数
		総 数	男	女		
1940 年（昭和 15 年）	7,237	36,769	18,189	18,580	1,419	5.08
1947 年（昭和 22 年）	16,977	78,759	38,552	40,207	1,648	4.64
1950 年（昭和 25 年）	17,735	84,581	41,540	43,041	1,769	4.77
1955 年（昭和 30 年）	22,694	109,101	53,572	55,529	1,588	4.81
1960 年（昭和 35 年）	28,089	124,601	61,058	63,543	1,814	4.44
1965 年（昭和 40 年）	43,908	175,183	88,314	86,869	2,520	3.99
1970 年（昭和 45 年）	62,169	228,978	116,298	112,680	3,288	3.68
1975 年（昭和 50 年）	77,281	265,975	134,919	131,056	3,820	3.44
1980 年（昭和 55 年）	96,757	300,248	152,281	147,967	4,312	3.10
1985 年（昭和 60 年）	108,775	328,387	167,306	161,081	4,716	3.02
1990 年（平成 2 年）	124,261	350,330	178,914	171,416	5,040	2.82
1995 年（平成 7 年）	137,993	368,651	186,962	181,689	5,304	2.67
2000 年（平成 12 年）	148,455	379,185	190,927	188,258	5,455	2.55
2005 年（平成 17 年）	161,232	396,014	198,365	197,649	5,697	2.46
2010 年（平成 22 年）	171,981	409,657	203,778	205,879	5,893	2.38
2015 年（平成 27 年）	180,170	423,894	210,032	213,862	6,093	2.35
2020 年（令和 2 年）	193,204	436,905	215,596	221,309	6,281	2.26

※各年ともに国勢調査の確報値に基づく１０月１日現在の数値。

将来人口推計（2022年度（令和４年度）藤沢市算出）

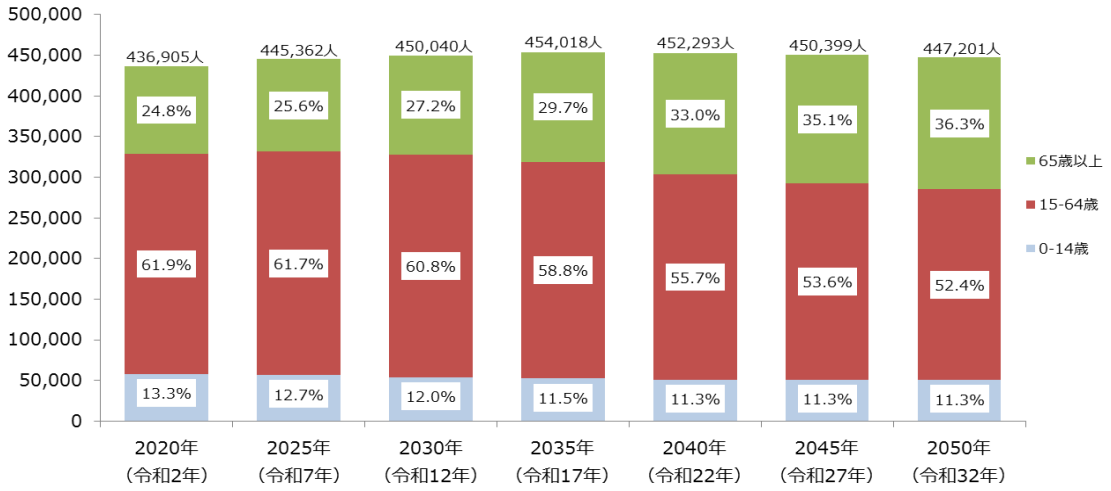

外国人住民人口と世帯数の推移（住民基本台帳による）

※2012年（平成24年）までは「外国人登録人口と世帯数」

各年４月１日現在

年次別	人口			世帯数
	男	女	総数	
2005（H17）	3,103	2,652	5,755	3,944
2006（H18）	3,214	2,796	6,010	4,078
2007（H19）	3,121	2,840	5,961	4,003
2008（H20）	3,329	2,907	6,236	4,272
2009（H21）	3,267	3,000	6,267	4,224
2010（H22）	3,037	2,911	5,948	4,016
2011（H23）	2,909	2,854	5,763	3,904
2012（H24）	2,814	2,764	5,578	3,777
2013（H25）	2,570	2,643	5,213	3,508
2014（H26）	2,474	2,536	5,010	3,406
2015（H27）	2,567	2,595	5,162	3,528
2016（H28）	2,746	2,649	5,395	3,735
2017（H29）	2,887	2,740	5,627	3,948
2018（H30）	3,013	2,849	5,862	4,150
2019（H31）	3,359	2,995	6,354	4,597
2020（R2）	3,644	3,115	6,759	4,968
2021（R3）	3,681	3,095	6,776	5,016
2022（R4）	3,593	3,099	6,692	4,952
2023（R5）	4,163	3,364	7,527	5,627
2024（R6）	4,582	3,548	8,130	6,115

国籍別外国人住民人口と世帯数（住民基本台帳による）

2024年（令和6年）4月1日現在

国　籍	人　口			世 帯 数
	男	女	総 数	
中国	700	771	1,471	1,025
ベトナム	637	409	1,046	780
韓国・朝鮮	401	411	812	685
スリランカ	460	231	691	344
インドネシア	477	97	574	542
ブラジル	327	237	564	372
フィリピン	153	350	503	420
ペルー	244	227	471	281
米国	177	65	242	223
ミャンマー	94	79	173	161
アルゼンチン	85	72	157	112
その他	827	599	1,426	1,170
合計	4,582	3,548	8,130	6,115

1　総務・企画

【組織】 部22　室3　課113

条例定数　2024年(令和6年)4月1日現在

区　　分		定数(人)
市長部局の職員	一般職員	2,102
	市民病院職員	940
議会事務局職員		15
教育委員会事務局その他教育機関の職員		247
選挙管理委員会事務局職員		9
監査事務局職員		9
農業委員会事務局職員		6
消防職員		454
合　計		3,782

※上記の数は条例上の定数であり、実際の職員数は、毎年この合計数を上限として決定される。

職員採用数　2024年(令和6年)4月1日現在

区　　分	採用数(人)
一般事務職員	43
技術職員	18
専門職員	52
会計年度任用職員	1,524
合　計	1,637

障がい者雇用状況　2024年(令和6年)6月1日現在

人員	97.5人
障がい者雇用率	2.86%
不足数	0人

研修受講者数
2023年度中：延べ9,785人

【情報システム】

情報系（内部事務系）システム
・端末　2,749台
・複合機　210台

基幹系システム
・基幹系システム機器
・基幹系システム用端末　356台

基幹系システム利用業務
住民記録
印鑑登録
選挙管理
個人住民税
軽自動車税
法人住民税
固定資産税
事業所税
国民年金
介護保険
後期高齢者医療保険
国民健康保険
宛名管理
収納管理
滞納管理
統合基盤

情報システム導入経過

年	月	経過
S33	3	税務・給与業務にバローズ会計機導入
38	12	市民税・国保・下水道業務に超小型コンピュータ導入
40	11	業務処理の機械化を推進するため中型コンピュータ導入
55	12	住民記録及び税業務のオンライン検索業務開始
57	12	漢字処理の開始
59	4	パソコン・ワープロの試行開始
61	6	財務会計オンラインシステム稼働
	12	住民記録漢字オンラインシステム稼働
H 2	10	改製原戸籍のオンラインシステム稼働
5	4	職員情報システム稼働
8	1	戸籍情報オンラインシステム稼働
	6	一般ＯＡ用パソコン一課一台配置
	10	インターネット上にホームページ開設
9	7	保健福祉総合システム稼働
13	4	統合ＯＡシステム稼働
14	8	住基ネット一次稼働
	10	学校イントラネット導入
15	5	地域イントラネット導入
	8	住基ネット二次稼働
17	7	電子申請・届出システム稼働
18	4	職員ポータルシステム導入（シンクライアント・生体認証・通信の暗号化の導入）
		保健所システム稼働
22	4	税・料コンビニ収納システム稼働
23	2	証明書のコンビニ交付の開始
29	5	情報系システムとインターネット接続環境を分割
30	3	職員ポータルシステム更新（仮想化・無線LAN・認証印刷の導入）
R 3	1	基幹系システム更新（ホストコンピュータからパッケージシステムへオープン化）
		ペイジー納付、スマートフォン決済アプリ納付、ウェブ口座振替受付の導入
R 6	3	職員ポータルシステム更新（チャット・ノーコードツール・ユニバーサルデザインフォントの導入）
		窓口業務支援システム稼働（書かないワンストップ窓口サービス）

【マイナンバーカード】　2024年(令和6年)4月1日現在
・所有者数：329,241人
※運用状態のカードの所有者数(廃止状態のカードは除く)

【電子申請利用率】

	令和4年度	令和5年度
電子申請可能行政手続数※	42手続	45手続
∟申請総数	1,019,305件	1,023,596件
∟うち電子申請数	655,726件	677,622件
利用率（電子申請数／申請総数）	64.3%	66.2%

※1行政手続あたり申請総数が1,000件以上の電子申請可能行政手続

【平和】

・核兵器廃絶平和都市宣言　1982年（昭和57年）6月22日

・非核宣言自治体　2024年(令和6年)4月1日現在

項目	都道府県	市	特別区	町	村	合計
非核宣言自治体	42	773	23	669	160	1,667
日本非核宣言自治体協議会加入	1	201	7	125	22	356

【都市親善】

姉妹友好都市　2024年(令和6年)4月1日現在

市　名	面積(㎢)	人口(万人)	提携年月日
長野県　松本市	978	約24	1961.7.29
アメリカ合衆国　フロリダ州　マイアミビーチ市	48	約8	1959.3.5
中華人民共和国　雲南省　昆明市	21,012	約860	1981.11.5
カナダ　オンタリオ州　ウィンザー市	147	約23	1987.12.2
大韓民国　忠清南道　保寧市	586	約10	2002.11.15

【ジェンダー平等・男女共同参画の推進】　2023年(令和5年)4月1日現在

国へ報告する審議会等の女性登用比率				市独自の分類における女性登用比率			
審議会の数（機関）	総委員数（人）	女性委員数（人）	比率（%）	審議会の数（機関）	総委員数（人）	女性委員数（人）	比率（%）
61	756	235	31.1	265	7,942	3,380	42.6

「ふじさわジェンダー平等プラン２０３０～藤沢市男女共同参画計画～」策定に至るまでの経過とその後（概要）

１９７５年（昭和50年）	（国連）「国際婦人年」（目標：平等・発展・平和） 6月「国際婦人年世界会議」（メキシコシティ） 「世界行動計画」採択
１９８５年（昭和60年）	6月（国）「女子差別撤廃条約」批准
１９９０年（平成 2年）	3月「ふじさわ女性行動計画」策定
１９９９年（平成11年）	6月（国）「男女共同参画社会基本法」公布・施行
２０００年（平成12年）	１２月（国）「男女共同参画基本計画」策定
２００１年（平成13年）	2月「ふじさわ男女共同参画プラン２０１０」策定 4月（国）「配偶者からの暴力の防止及び被害者の保護に関する法律」公布・施行　（一部２００２年４月施行）
２００6年（平成18年）	3月（県）「かながわＤＶ被害者支援プラン」策定 「ふじさわ男女共同参画プラン２０１０（改定版）」策定
２０１１年（平成23年）	3月「ふじさわ男女共同参画プラン２０２０」策定
２０１３年（平成25年）	3月「ふじさわＤＶ防止・被害者支援計画」策定
２０１４年（平成26年）	1月（国）「配偶者からの暴力の防止及び被害者の保護に関する法律の一部を改正する法律」施行 3月（県）「かながわＤＶ防止・被害者支援プラン」策定
２０１５年（平成27年）	8月（国）「女性の職業生活における活躍の推進に関する法律」（女性活躍推進法）成立
２０１6年（平成28年） ２０１８年（平成30年） ２０２０年（令和 2年）	3月「ふじさわ男女共同参画プラン２０２０（改定版）」策定 5月（国）「政治分野における男女共同参画の推進に関する法律（候補者男女均等法）」公布・施行 １２月（国）「第５次男女共同参画基本計画」策定
２０２１年（令和 3年）	3月「ふじさわジェンダー平等プラン２０３０～藤沢市男女共同参画計画～」策定

【広域行政】　　2024年（令和6年）4月1日現在

協議会等名称／設置時期	藤沢市以外の構成団体
湘南広域都市行政協議会 1962年（昭和37年）4月18日～ （地方自治法に基づく法定協議会化 2010年（平成22年）4月1日～）	茅ヶ崎市、寒川町
湘南地域市町連絡会議 1977年（昭和52年）10月14日～	茅ヶ崎市、寒川町、平塚市、伊勢原市、秦野市、二宮町、大磯町、神奈川県
東海道新幹線新駅設置促進期成同盟会 1996年（平成8年）5月31日～	神奈川県、茅ヶ崎市、寒川町、平塚市、伊勢原市、相模原市、海老名市、座間市、綾瀬市、厚木市等
厚木基地騒音対策協議会 1988年（昭和63年）8月16日～	綾瀬市、大和市、海老名市、座間市、相模原市、横浜市、茅ヶ崎市、神奈川県、町田市
厚木基地関係市連絡会議 1974年（昭和49年）10月1日～	綾瀬市、大和市、海老名市、座間市、相模原市、横浜市、茅ヶ崎市、町田市
神奈川県基地関係県市連絡協議会 1964年（昭和39年）5月21日～	綾瀬市、大和市、海老名市、座間市、相模原市、横浜市、逗子市、神奈川県
神奈川県鉄道輸送力増強促進会議 1964年（昭和39年）12月2日～	神奈川県、県内全市町村等
神奈川県市町村電子自治体共同運営協議会 2004年（平成16年）9月2日～	神奈川県、県内３２市町村等
湘南地区観光振興協議会	茅ヶ崎市、平塚市、寒川町、大磯町、二宮町、神奈川県、神奈川県観光協会

「湘南広域都市行政協議会」のあゆみ

1962年(昭和37年)	湘南広域都市行政協議会設立 藤沢市広域行政事務研究会発足 湘南視聴覚ライブラリー発会
1972年(昭和47年)	養護老人ホーム「湘風園」開園
1984年(昭和59年)	広域交流芸術展開催
1988年(昭和63年)	新湘南バイパス開通
1996年(平成8年)	図書館の相互利用開始
2008年(平成20年)	「湘南エコウエーブ」プロジェクト発足
2010年(平成22年)	地方自治法に基づく湘南広域都市行政協議会設立 スポーツ施設の広域相互利用開始 八ヶ岳野外体験教室の広域利用開始
2011年(平成23年)	「テクニカルショウヨコハマ2011」に2市1町で共同出展
2012年(平成24年)	湘南パスポートセンター開設
2013年(平成25年)	湘南看護専門学校開校

「湘南広域都市行政協議会」専門部会　令和5年度取組テーマ

部会名	取組テーマ
事務研究部会	旅券発給事務の共同処理に係る連絡調整 人権・男女共同参画に向けた取組 広域合同研修講座の開催 新たな広域連携施策の調査研究 養護老人ホーム湘風園の今後のあり方の検討
都市農業部会	２市１町の農畜水産物の魅力の発信 新規就農者の受入及び定着支援による耕作放棄地の発生防止及び解消
広域ごみ処理部会	「湘南東ブロックごみ処理広域化実施計画」の推進及び進行管理
広域文化活動部会	文化芸術活動の支援
広域情報部会	ICT活用に関する共通課題の調査研究・情報共有
広域環境部会	地球温暖化防止対策及び気候変動適応策の取組の推進
産業振興部会	広域産業振興施策の推進

2 市民自治

【情報公開制度】

1985 年（昭和 60 年）9 月 藤沢市情報公開条例公布
1986 年（昭和 61 年）2 月 施行
1996 年（平成 8 年）9 月 改正
2001 年（平成 13 年）6 月 全部改正（10 月 施行）
2003 年（平成 15 年）9 月 改正
2003 年（平成 15 年）12 月 改正
2007 年（平成 19 年）9 月 改正
2015 年（平成 27 年）2 月 改正
2016 年（平成 28 年）3 月 改正

○情報公開制度利用状況　　令和5年度

利用者数	情報公開請求件数	情報提供件数	合 計
4,369人	134件	3,769件	3,903件

・行政文書公開請求の処理内容　　令和5年度

承諾：42件	一部承諾：69(2)件	拒否：11件	却下：0件	取下げ：12件	審査中：2件

※括弧内の数字は令和 4 年度の請求に係るものを示す。

【個人情報保護制度】

1987 年（昭和 62 年）9 月 藤沢市個人情報保護条例公布
1988 年（昭和 63 年）4 月 施行
1996 年（平成 8 年）9 月 改正
2003 年（平成 15 年）9 月 全部改正
（改正後の条例名「藤沢市個人情報の保護に関する条例」2004 年（平成 16 年）1 月施行）
2003 年（平成 15 年）12 月 改正
2007 年（平成 19 年）9 月 改正
2015 年（平成 27 年）2 月 改正
2015 年（平成 27 年）6 月 改正
2016 年（平成 28 年）3 月 改正
2017 年（平成 29 年）6 月 改正
2018 年（平成 30 年）3 月 改正
2021 年（令和 3 年） 7 月 改正
2022 年（令和 4 年） 2 月 改正
2022 年（令和 4 年）12 月 藤沢市個人情報の保護に関する法律の施行等に関する条例公布
2023 年（令和 5 年） 3 月 藤沢市個人情報の保護に関する条例廃止
2023 年（令和 5 年） 4 月 藤沢市個人情報の保護に関する法律の施行等に関する条例施行

○保有個人情報開示等請求処理状況　　令和 5 年度

開示請求	62(6)件					
	承諾：7(2)件	一部承諾：21(3)件	拒否：28(1)件	却下：0 件	取下げ：2 件	審査中：4 件
訂正請求	0 件					
利用の停止請求	0 件					
消去請求	0 件					
提供の停止請求	0 件					

※括弧内の数字は令和 4 年度の請求に係るものを示す。

【オンブズマン制度】

苦情申立ての受付及び処理件数　　2024 年（令和 6 年）4 月 1 日

受付及び処理項目 ＼ 年度	令和 元年度	令和 2 年度	令和 3 年度	令和 4 年度	令和 5 年度	計
1 苦情申立ての受付件数	29	23	25	25	39	141
2 苦情申立ての処理件数	34	30	26	26	41	157
（ ）は前年度から繰り越したもの	(5)	(7)	(1)	(1)	(2)	(16)
(1) 苦情申立ての処理を終了したもの	27	29	25	24	39	144
① 苦情申立ての趣旨に沿ったもの	7	9	1	2	3	22
② 苦情申立ての趣旨に沿えなかったもの	9	13	13	14	21	70
③ 調査を中止・打ち切ったもの	2	1	1	0	0	4
うち苦情申立の取下げによるもの	2	1	1	0	0	4
④ 調査をしないこととしたもの	9	6	10	8	15	48
ア 所管外としたもの	4	4	0	1	3	12
イ その他のもの	5	2	10	7	12	36
(2) 苦情申立ての処理中のもの	7	1	1	2	2	13

・1994 年（平成 6 年）12 月 20 日　藤沢市オンブズマン条例制定
・1996 年（平成 8 年）10 月　1 日　施行

【情報提供】

広報のいろいろ　　令和5年度

種 別	規 格	対 象
「広報ふじさわ」 1949年(昭和24年)6月20日創刊	タブロイド判12頁 月2回（10、25日号）発行 1回平均163,300部	市民
点字版広報ふじさわ 1964年(昭和39年) 1月創刊	B5判85枚（170ページ） 月2回（10、25日号）発行 1回約27部	視覚障がい のある方等
声の広報 1977年(昭和52年)6月創刊	90分カセットテープ2本 音楽用CD3枚、プレクストーク用CD(デイジー)1枚 月2回（10、25日号）発行 1回約49部	〃
ＣＡＴＶ 毎週更新番組（15分） 「ふじさわ情報ナビ」 1992年(平成4年)10月放送開始	市の施策・事業、公共的出来事などをテレビ映像で紹介 ジェイコム湘南・神奈川（デジタル 11ch） 1 日 3 回放映 毎週更新、番組制作 52 本 週放送時間延べ5時間15分	受信可能世帯
ＦＭ放送(FM83.1MHz)レディオ湘南 「ハミングふじさわ」 「ハミングインフォメーション」 1996年(平成8年)4月放送開始 「ラジカルなび」 2013年(平成25年)4月放送開始	市の施策・事業、地域の話題、防災情報などをラジオ放送で紹介 ハミングふじさわ(30分)月～金曜日2回／日 ハミングインフォメーション(5分) 毎日3回 ラジカルなび(5分) 5カ国語（中国語、韓国語、ポルトガル語、英語、スペイン語）で簡単な会話と文化を紹介 月～金曜日2回／日 週放送時間延べ7時間35分	市内
フェイスブックページ 「ColorFULL FUJISAWA(カラフルフジサワ)」 2012年(平成24年)6月開設	身近な話題やホットな情報など、色とりどりの情報を提供 随時情報提供	インターネット 閲覧可能者

【情報ネットワーク】

①CATV	事業主体	（株）ジェイコム湘南・神奈川 （横須賀市平成町1-1）
	会社設立	2001年（平成13年）4月 藤沢ケーブルテレビ㈱、㈱ジェイコム湘南、㈱シーエーティヴィ横須賀との3社が合併し、新会社「株式会社ジェイコム湘南」を設立。2019年（平成31年）4月に神奈川エリアの法人統合により、（株）ジェイコム湘南・神奈川に名称変更。 ※前身の藤沢ケーブルテレビ(株)は1991年（平成3年）4月設立
	チャンネル数	<映像> 90チャンネル以上　自主放送3チャンネル　（2024年（令和6年）4月1日現在）
	加入者数 (神奈川県内)	ＣＡＴＶ加入世帯数約614,000世帯　（2024年（令和6年）4月1日現在）
②ＦＭ	事業主体	藤沢エフエム放送株式会社 （藤沢市朝日町1-1藤沢市役所分庁舎1階　℡ 25－7000） <ステーションネーム> レディオ湘南
	会社設立	1995年（平成7年）5月　第三セクター方式
	放送開始	1996年（平成8年）4月
	周 波 数	83．1MHz

【公文書等保存管理】

（1）歴史資料

・地域歴史文書　187,000 件（マイクロフィルム収集文書を含む）

・歴史的公文書・重要行政文書　78,406 件

（2）保存行政文書

・簿冊（明治～昭和 56 年度）2024 年（令和 6 年）4 月 1 日現在

保存期間	冊数	箱数
永年	6,852	41

・ファイリング（昭和 56 年度～令和 4 年度）　2024 年（令和 6 年）4 月 1 日現在

保存期間	永年	10 年	5 年	3 年	延長	その他	合計
フォルダー数	102,199	46,785	63,307	2,654	1,778	8,081	224,804
箱数	6,120	5,552	6,216	366	281	1,984	20,519

その他の保存期間：法令等で定められた期間

（3）市民資料室配架資料等

・市政資料　11,532 件

・郷土資料　2,450 件

・国及び他の公共団体等資料 33,063 件

【市民参加】

1　広聴制度

・市長陳情・要望、わたしの意見・提案、市政相談など

2　郷土づくり推進会議

・地域の意見を集約し、市との協働により課題解決に向けた方向性を検討する

・意見や要望、施策の提言を行う

・地域の特性を生かした事業を企画及び実施する

・委員と市長との意見交換

開催期間	開催回数	参加人数
2023 年（令和 5 年）4 月～5 月	13 回	236 人

・市民と市長との意見交換

開催期間	開催回数	参加人数
2023 年（令和 5 年） 11 月～12 月	13 回	145 人

3　シティプロモーション・ボランティア

2024年（令和6年）4月1日現在

ふじさわファンクラブ　登録者数		7,810人
チーム FUJISAWA2020	登録団体数	123団体
	個人登録者数	4,302人

【コミュニティ施設】

（1）市民センター・公民館13施設（11箇所は公民館併設、単独公民館は藤沢・村岡）

市民センター・公民館　設置状況　　2024年（令和6年）4月1日現在

名称 位置	建築年月	建物延床面積（㎡）	敷地面積（㎡）	当初の設置年度
六会市民センター・公民館 亀井野四丁目8番地の1	2016年3月	鉄筋コンクリート造３階建 2,160	3,410	昭和17年度　出張所 昭和24年度　支所
体育館	1990年3月	鉄筋コンクリート造 地上1階地下2階建　1,155		
六会市民センター石川分館 石川一丁目1番地の22	2004年3月	鉄骨造　平屋建 分館部分約58	2,479	※石川コミニュティセンター(市民の家)併設
片瀬市民センター・公民館 片瀬三丁目9番6号	1987年11月	鉄筋コンクリート造 地上2階地下1階建　1,252	1,528	昭和22年度　出張所 昭和24年度　支所
片瀬しおさいセンター（片瀬公民館分館） 片瀬四丁目9番22号	1997年３月	鉄筋コンクリート造 地上2階地下1階建　1,504	4,029	※片瀬しおさい荘 併設
明治市民センター・公民館 辻堂新町一丁目11番23号	2006年10月	鉄筋コンクリート造4階建 2,276	5,662	昭和26年度　支所 ※辻堂支所として設置 名称変更　昭和52年度
健康プラザ	1987年2月	鉄筋コンクリート造平屋建 1,088		
御所見市民センター・公民館 打戻1760番地の1	2009年3月	鉄筋コンクリート造3階建 2,500	6,604	昭和30年度　支所
遠藤市民センター・公民館 遠藤2984番地の3	2005年2月	鉄筋コンクリート造3階建 1,719	4,375	昭和30年度　支所
青少年ホール	1972年2月	鉄骨造平屋建 396		
長後市民センター・公民館 長後513番地	1995年3月	鉄筋コンクリート造4階建 1,912	8,523	昭和30年度　支所
コミュニティホール	1985年3月	鉄筋コンクリート造平屋建 1,108		
辻堂市民センター・公民館 辻堂西海岸二丁目１番17号	2021年7月	鉄筋コンクリート一部鉄骨造 3階建 5,171	5,908	昭和52年度 ※消防施設面積を含む
善行市民センター・公民館 善行一丁目2番地の3	2019年12月	鉄筋コンクリート造3階建 2,565	4,712	昭和54年度
健康プラザ棟	2022年3月	鉄筋コンクリート一部鉄骨造平屋建 648		
湘南大庭市民センター・公民館 大庭5406番地の1	1985年11月	鉄筋コンクリート造2階建機械室地階建 2,534	10,465	昭和60年度
湘南台市民センター・公民館 湘南台一丁目8番地	1989年6月	鉄筋コンクリート造地上4階建 (湘南台文化センター内) 3,086	7,786	平成元年度 ※湘南台文化センター施設面積含む
鵠沼市民センター・公民館 鵠沼海岸二丁目10番34号	1981年3月	鉄筋コンクリート造2階建 2,804	5,121	平成15年度　増設
藤沢公民館 本町一丁目12番17号	2018年3月	鉄筋コンクリート造一部鉄骨鉄筋コンクリート造地上5階地下1階建 （藤沢公民館・労働会館等複合施設内）7,948	3,368	昭和26年度 ※藤沢公民館・労働会館等複合施設面積含む
済美館（藤沢公民館分館） 本町四丁目6番16号	1990年10月	鉄筋コンクリート造地上3階地下1階建 1,163	657	
村岡公民館 弥勒寺一丁目7番7号	1988年3月	鉄筋コンクリート造地上3階地下1階建 2,228	2,947	昭和41年度

※面積は小数点以下四捨五入

（2）地域市民の家（1小学校区に1箇所以上）

・施設数41箇所

地域市民の家利用状況

	令和元年度	令和２年度	令和３年度	令和4年度	令和5年度
件数	35,098	16,029	27,903	31,877	35,640
人数	328,293	127,483	216,667	270,823	318,460

地域市民の家設置状況（設置順）　　2024年（令和6年）4月1日現在

1 高倉	2 本鵠沼	3 片瀬山	4 辻堂南部	5 藤が岡	6 下土棚	7 片瀬浪合
8 羽鳥	9 江の島	10 鵠南	11 村岡	12 藤沢石原谷	13 菖蒲沢	14 六会
15 大清水	16 辻堂	17 藤沢	18 長後滝山	19 川名通り町	20 立石	21 中里
22 遠藤	23 小栗塚	24 七ツ木	25 善行乾塚	26 用田	27 明治	28 大鋸
29 円行	30 石川	31 伊勢山	32 駒寄	33 鵠沼藤が谷	34 小糸	35 大庭
36 滝の沢	37 辻堂東海岸	38 高谷	39 辻堂砂山	40 石川ｺﾐｭﾆﾃｨｾﾝﾀｰ	41 鵠沼橋	

（3）地域の縁側

・設置数38箇所

地域の縁側利用状況

	令和元年度	令和2年度	令和３年度	令和4年度	令和5年度
利用者数	72,830人	21,599人	40,216人	50,786人	61,406人

地域の縁側設置状況　　2024年（令和6年）4月1日現在

	類型	名称	実施場所
1	基本型	ひだまり片瀬	片瀬3-16-10　香川ビル１階
2		ちょこっと湘南台	湘南台1-6-10　パティオ湘南台101
3		長後あかり	高倉650-56　コーポカネウン１階
4		交流スペース　ほっと舎	大庭5348-16　高橋ビル202
5		ごしょみ元気	用田569　御所見愛児園
6		かわうそ	獺郷1002　湘南希望の郷　地域交流ホーム　かわうそ1Fホール
7		すこやか	辻堂元町4-17-23　(株)門倉組本社北側プレハブ棟
8		たきのさわパラダイス	遠藤701-10　滝の沢市民の家
9		地域交流サロン「ゆい」	本藤沢3-19-5　石原谷市民の家
10		えん	本藤沢6-5-18
11		七ツ木の里	高倉972-2　七ツ木市民の家
12		おしゃべり処「大福」	下土棚238-2
13		藤沢地区みらいサロン	本藤沢3-9-19
14		コミュニティハウス片瀬山	片瀬山5-19-3　山本邸
15		鵠沼藤が谷みんなの縁側	鵠沼藤が谷2-11-32　鵠沼藤が谷市民の家
16		村岡テラス	宮前380-1　村岡宮前ローカルサイト
17		こまよせランド	大庭5527-4　駒寄市民の家
18		遠藤地域の縁側　もんのきの家	遠藤5895
19		睦とものわひろば	遠藤928-13　睦会集会所
20		地域交流室「ぱらそる」	羽鳥1-1-60　ブランシエール湘南辻堂
21		まめや	藤沢1011-18
22		ほっとスペース　すみれ	藤沢3800　松本店舗
23		ゆくり庵	藤沢644
24		明日香辻堂	辻堂元町3-10-6　センター事業団　湘南事業所
25		わらく	鵠沼神明3-3-17　宮之前公民館
26		おふろの縁側　六会文庫	亀井野1-10-13
27	特定型	地域交流サロン　ふれあい	藤が岡2-3-5　藤-teria内　藤が岡市民の家
28		まめっこ	善行団地3-18
29		ご遺族サロン「わだち」・がん体験者サロン「ちゃのま」	本町4-8　ふじなみ交流センター
30		むすびて	羽鳥3-5-20　羽鳥市民の家 辻堂新町1-3-10　辻堂新町町内会館
31		草の根ふじさわ	本町4-8　ふじなみ交流センター
32		カフェ　はまゆう	善行6-19-51　福祉クラブ生協　藤沢センター　3階
33	基幹型	ヨロシク♪まるだい	藤沢1049
34		ｙｅｌｌ（エール）	高倉650-30
35		きらり	渡内4-5-18　渡内クリニックビル1階
36		かるがも	城南4-9-8　城東ビル　ラポール城南1階
37	介護予防特化型	わいわい善行	善行1-26-5　小山ビル１階
38		亀吉	鵠沼海岸7-20-21

【自治会】

地区別自治会数及び加入世帯数　　2023年（令和5年）9月1日現在

地区名	自治会数	加入世帯数	平均自治会加入世帯数
藤沢東部	39	9,763	250
藤沢西部	40	7,772	194
鵠沼	51	20,159	395
村岡	24	10,102	421
六会	32	9,333	292
片瀬	26	8,289	319
明治	30	8,228	274
御所見	13	4,222	325
遠藤	15	2,473	165
長後	39	9,705	249
辻堂	47	14,953	318
善行	37	8,516	230
湘南大庭	49	9,460	193
湘南台	34	10,161	299
合　計	476	133,136	（平均）280

※自治会加入率　$\frac{\text{加入世帯数 } 133,136}{\text{全世帯数 } 201,811} \times 100 = 66.0\%$

（全世帯数は 2023 年（令和 5 年）9 月 1 日現在）

【市民活動支援施設】

(1) 市民活動推進センター（2001年（平成13年）12月15日オープン）

所在地	藤沢市藤沢1031番地　アーバンセンター藤沢2階
面積	449.00 ㎡
主な施設	会議室（2室）、情報スペース、交流スペース、多目的スペース、作業スペース、ロッカーなど。 ＊障がい者用トイレ、障がい者用駐車場（1台）有。

○令和5年度利用状況

施設利用（開館日数308日）		企画事業	
件数	延べ人数	回数	延べ参加者数
7,256件	23,248人	20回	601人

施設利用延べ人数と企画事業延べ参加者数には一部重複があります。

(2)市民活動プラザむつあい（2016年（平成28年）6月1日オープン）

所在地	藤沢市亀井野4丁目8番地の1　六会市民センター2階
面積	63.73 ㎡
主な施設	情報スペース、交流スペース、作業スペース、ロッカーなど。

○令和5年度利用状況

施設利用（開館日数306日）		企画事業	
件数	延べ人数	回数	延べ参加者数
1,507件	3,548人	14回	885人

施設利用延べ人数と企画事業延べ参加者数には一部重複があります。

団体等登録数(2024年（令和6年）3月31日現在)
団体　　：392団体
うち法人：103団体

【消費生活相談】 令和5年度

（単位：件）

相談件数	苦情	問合せ	来庁	電話	文書
3,391	2,902	489	396	2,994	1

※延べ相談件数は3,761件

（１）販売購入形態内訳

訪問販売	314
通信販売	1,129
マルチ的商法	11
電話勧誘	125
ネガティブオプション※	1
訪問購入	19
店舗購入	820
その他無店舗	6
不明その他	966
計	3,391

※「ネガティブオプション」とは、「事前の電話などなく、契約して
いないのに商品を一方的に送りつけ、代金請求される商法」

（２）商品・役務等分類

商品一般	311
食料品	173
住居品	121
光熱水品	52
被服品	157
保健衛生品	226
教養娯楽品	305
車輌・乗り物	84
土地・建物・設備	108
他の商品	3
クリーニング	16
レンタル・リース	148
工事・建築・加工	166
修理・補修	64
管理・保管	10
役務一般	14
金融・保険サービス	204
運輸・通信サービス	243
教育サービス	9
教養・娯楽サービス	254
保健・福祉サービス	302
他の役務	264
内職・副業・相場	45
他の行政サービス	20
他の相談	92
計	3,391

【外国人相談】 令和5年度

（単位：件）

相談件数	市政	市政外	計
市役所	1,625	1,076	2,701
湘南台市民センター	1,067	1,900	2,967
計	2,692	2,976	5,668

相談者の出身国	人数	割合
ペルー	1,359	51.4%
アルゼンチン	597	22.6%
ブラジル	521	19.7%
その他の南米	107	4.1%
英語圏	24	0.9%
上記以外の国	34	1.3%
計	2,642	100%

3 福祉・医療

【児童福祉】

(1)保育所

保育所の推移　　2024年(令和6年)4月1日現在

区分／年度	保育所数(入所児定員)		
	公立	法人立	計
令和2年度	14(1,686人)	66(5,972人)	80(7,658人)
令和3年度	14(1,680人)	75(6,635人)	89(8,315人)
令和4年度	14(1,692人)	75(6,641人)	89(8,333人)
令和5年度	14(1,678人)	75(6,641人)	89(8,319人)
令和6年度	14(1,648人)	75(6,641人)	89(8,289人)

(2)一時預かり

利用件数　合計27,853件（内訳は下表参照）　　令和5年度

善行保育園	小糸保育園	鵠沼保育園	湘南台保育園	二葉保育園	保育園小さなほし
1,146 件	1,333 件	1,432 件	1,656 件	1,769 件	1,691 件
富士見保育園	グリーンキッズ湘南	キディ湘南 C-X	藤沢ひばりっこ保育園	湘南まるめろ保育園	グリーンキッズ湘南ライフタウン
1,885 件	2,118 件	1,719 件	1,475 件	1,350 件	2,036 件
たかすな保育園	アワーキッズ湘南	グリーンキッズ湘南村岡	グリーンキッズ湘南善行駅前	グリーンキッズ湘南ミナパーク	白旗保育園
2,004 件	1,356 件	998 件	262 件	911件	1,530件
村岡保育園					
1,182 件					

(3)病児・病後児保育

①病児保育

延べ利用者数　　令和5年度

病児ほいくしつ湘南	藤が岡保育園
385 人	432 人

②病後児保育

延べ利用者数　　令和5年度

キディ鵠沼・藤沢	キディ湘南C-X	保育園小さなほし
104 人	252 人	117 人

(4)医療的ケア児保育

受入児童数　　2024年（令和6年）4月1日現在

藤が岡保育園	しぶやがはら保育園	辻堂保育園	きっずワン弥勒寺保育園
1人	1人	2人	1人

(5)ファミリー・サポート・センター事業

会員状況・活動件数　　令和5年度

おねがい会員	まかせて会員	どっちも会員	活動件数
6,671 人	926 人	557 人	11,056 件

(6)子育て支援センター

延べ利用者数　　令和5年度

藤沢	湘南台	辻堂	六会
6,948 人	19,067 人	19,420 人	16,949 人

(7)児童虐待防止対策

ケース数　　令和5年度

前年度からの継続	新規	次年度へ引継ぎ
226 件	303 件	335 件

【母子・父子】

児童扶養手当受給者世帯

2024年(令和6年)3月31日現在

母子家庭	1,912世帯
父子家庭	90世帯
養育者家庭	4世帯

【地域福祉】

(1) ふじさわボランティアセンター　登録ボランティア人数　2024年(令和6年) 3月31日現在

個 人	グループ		登録者合計
	数	会　員　数	
406人	140	3,945人	4,351人

(2) 民生委員児童委員(520人定数)　2024年(令和6年)4月1日現在

男	女	計
150人	350人	500人(欠員20人)

【地区福祉窓口】(身近なところで、福祉に関する相談、手続きができる窓口)

平成5年度開設	片瀬市民センター、御所見市民センター	平成12年度開設	善行市民センター
平成6年度開設	六会市民センター、明治市民センター	平成13年度開設	遠藤市民センター、 湘南大庭市民センター
平成7年度開設	長後市民センター		
平成8年度開設	辻堂市民センター	平成15年度開設	村岡公民館
平成9年度開設	湘南台市民センター	平成28年度開設	六会市民センター石川分館
平成10年度開設	鵠沼公民館(現　鵠沼市民センター)		

【高齢者福祉】

(1) 在宅ねたきり高齢者・ひとり暮らし高齢者　(2024年(令和6年)4月1日現在)

在宅ねたきり高齢者	ひとり暮らし高齢者
115人	16,368人

(2) 高齢者人口（単位：人）藤沢市の地区別人口等　　2024年（令和6年）4月1日現在　212,670世帯（1世帯当たり2.09人）

地区	人口	65歳以上	比率（%）	在宅ねたきり高齢者	ひとり暮らし高齢者
片瀬	20,329	5,776	28.41%	6	541
鵠沼	60,366	14,698	24.35%	18	2,474
辻堂	44,952	10,229	22.76%	11	1,604
村岡	31,805	6,798	21.37%	4	952
藤沢	48,041	11,033	22.97%	13	1,970
明治	32,522	7,158	22.01%	3	1,018
善行	41,865	11,544	27.57%	12	1,871
湘南大庭	31,742	10,557	33.26%	7	968
六会	36,431	8,081	22.18%	18	1,238
湘南台	33,392	6,414	19.21%	5	1,015
遠藤	11,862	2,886	24.33%	6	704
長後	33,625	8,962	26.65%	3	1,321
御所見	17,936	5,214	29.07%	9	692
合計	444,868	109,350	24.58%	115	16,368
合計のうち（男）	220,094	47,666	21.66%	35	5,220
合計のうち（女）	224,774	61,684	27.44%	80	11,148
合計の2023.4.1との比較	8	676	0.15%	5	590

（注）人口と65歳以上人口は、住民基本台帳による。在宅ねたきり高齢者数は「藤沢市ねたきり高齢者台帳」による（65歳以上）。
ひとり暮らし高齢者数は「藤沢市ひとり暮らし高齢者台帳」による（70歳以上）。

高齢者及び次期高齢者（人）

40～64歳	163,997	75～79歳	24,085	90～94歳	5,796
65～69歳	21,134	80～84歳	19,607	95～99歳	1,721
70～74歳	24,374	85～89歳	12,386	100歳以上	247

※参考

0~39歳	171,521	38.6%	70歳以上	88,216	19.8%
40歳以上	273,347	61.4%	75歳以上	63,842	14.4%
50歳以上	207,439	46.6%	80歳以上	39,757	8.9%
60歳以上	135,186	30.4%	85歳以上	20,150	4.5%
65歳以上	109,350	24.6%	90歳以上	7,764	1.7%

※神奈川県高齢化率25.8%（2023年1月1日現在、「神奈川県年齢別人口統計調査」）
※全国の高齢化率29.1%（2023年10月1日現在確定値、総務省統計局「人口推計月報」）

年齢3区分別人口

区分	2024年（令和6年）4月1日現在		2023年（令和5年）4月1日	
	人口	比率（%）	人口	比率（%）
0～14歳	56,030	12.6%	57,218	12.9%
15～64歳	279,488	62.8%	278,968	62.7%
65歳以上	109,350	24.6%	108,674	24.4%
うち65～74歳（前期高齢者）	45,508	10.2%	47,256	10.6%
うち75歳以上（後期高齢者）	63,842	14.4%	61,418	13.8%
合計	444,868	100.0%	444,860	100.0%

【介護保険】

(1)被保険者及び認定の状況(単位：人)　　2024年(令和6年)3月31日現在

	被保険者数	要支援1	要支援2	要介護1	要介護2	要介護3	要介護4	要介護5	合　計
1号被保険者	108,946	4,722	3,207	5,138	2,840	2,147	2,229	1,663	21,946
2号被保険者	163,997	78	76	127	93	63	56	58	551
合　計	272,943	4,800	3,283	5,265	2,933	2,210	2,285	1,721	22,497
割　合		21.34%	14.59%	23.40%	13.04%	9.82%	10.16%	7.65%	100%

※2号被保険者数は2024年(令和6年)4月1日現在の数字
※1号被保険者 65歳以上　2号被保険者 40～64歳
※要介護状態区分　　本人の状態(例)

要支援1　身の回りのことはおおむねできているが、生活上何らかの支援が必要
要支援2　日常生活の中で身の回りのことに支援が必要
要介護1　歩行が不安定で、身の回りのことや入浴などに介助が必要
要介護2　立ち上がりや歩行が自分では難しいことが多く、衣服の着脱や身の回りのことなどに介助が必要
要介護3　立ち上がりや歩行が難しく、衣服の着脱や身の回りのこと、排泄などに介助が必要
要介護4　寝たきりに近い生活で、身の回りのことほとんどに介助が必要
要介護5　寝たきりの生活のため、食事を含めて日常生活すべてに介助が必要

(2)保険給付の状況　　令和5年度

	執行額（円）	構成比
保険給付費	30,338,347,153	100%
居宅サービス費	16,996,401,588	56.02%
居宅介護サービス給付費	16,186,439,839	53.35%
介護予防サービス給付費	809,961,749	2.67%
地域密着型サービス費	4,695,574,234	15.48%
地域密着型介護サービス給付費	4,661,181,582	15.37%
地域密着型介護予防サービス給付費	34,392,652	0.11%
施設介護サービス給付費	7,312,915,915	24.10%
特定入所者介護サービス費	330,267,956	1.09%
高額介護サービス費	971,099,043	3.20%
その他諸費	32,088,417	0.11%

(3)地域支援事業の状況　　令和5年度

	執行額（円）	構成比
地域支援事業費	1,478,699,988	100%
介護予防・生活支援サービス事業費	1,409,399,575	95.32%
一般介護予防事業費	11,488,396	0.78%
包括的支援事業費	14,820,504	1.00%
任意事業費	39,241,066	2.65%
その他諸費	3,750,447	0.25%

(4)第1号被保険者保険料の賦課状況と年額（※人数は2024年(令和6年)3月31日現在）

	人数	構成比	年額（円）		人数	構成比	年額（円）
第1段階(0.30)	16,663	15.3%	19,800	第8段階(1.50)	9,590	8.8%	99,000
第2段階(0.50)	7,439	6.8%	33,000	第9段階(1.60)	4,753	4.4%	105,600
第3段階(0.65)	6,493	6.0%	42,900	第10段階(1.80)	3,497	3.2%	118,800
第4段階(0.90)	14,547	13.3%	59,400	第11段階(1.90)	1,909	1.7%	125,400
第5段階(1.00)	13,131	12.1%	66,000	第12段階(2.00)	861	0.8%	132,000
第6段階(1.10)	13,816	12.7%	72,600	第13段階(2.20)	451	0.4%	145,200
第7段階(1.30)	14,899	13.7%	85,800	第14段階(2.40)	897	0.8%	158,400

【障がい福祉】

(1)身体障がい者程度別状況（単位：人）　2024 年(令和 6 年)4 月 1 日現在

	成　人	児　童	合　計
1 級	3,674	95	3,769
2 級	1,578	53	1,631
3 級	1,696	49	1,745
4 級	2,389	29	2,418
5 級	486	8	494
6 級	606	16	622
合 計	10,429	250	10,679

(2)知的障がい者程度別状況（単位：人）2024年(令和6年)4月1日現在

	成人	児童	合計
最重度	629	173	802
重度	513	221	734
中度	641	189	830
軽度	778	644	1,422
合計	2,561	1,227	3,788

(3)精神障がい者程度別状況･自立支援医療費(精神通院)　（単位：人）　2024 年(令和 6 年)4 月 1 日現在

精神障がい者保健福祉手帳				自立支援医療費
1 級	2 級	3 級	合計	(精神通院)
475	3,364	1,392	5,231	8,076

(4)障がい者介護給付費

①居宅における福祉サービス：居宅等において、入浴･排泄･食事等の介護、調整･掃除、生活等に関する相談と助言、その他生活全般にわたる支援を行う。

②短期入所：施設等に短期入所し、入浴･排泄･食事等の介護を行う。

③障がい児通所支援：障がいのある子どもに日常生活における基本的な動作の指導、集団生活への適応訓練を行う。

④施設等における入通所サービス：施設等において食事･入浴･排泄等の介護及び日常生活上の支援を行う。

(単位：円)

	令和２年度	令和３年度	令和４年度
①居宅における福祉サービス	900,363,664	953,093,312	1,031,593,931
②短期入所	120,588,528	130,220,580	134,662,632
③障がい児通所支援	1,774,777,871	1,843,141,098	2,083,431,504
④施設等における入通所サービス	5,562,762,343	5,722,446,361	6,081,583,430

【社会福祉施設】

(1)生きがい福祉センター(設立 1978 年(昭和 53 年)4 月 1 日)

会員の登録状況　　2024年(令和6年) 4月1日現在

高齢者	障がい者	女性	会員数
2,461人	16人	49人	2,526人

就業状況及び配分金

	就業延人員	受　託	配　分　金	1人当り配分金
高齢者	125,626人	6,153件	591,845,718円	680,595円
障がい者	2,827人	77件	2,479,183円	189,251円
女性	981人	238件	12,949,858円	711,530円

(2)いきいきシニアセンター(老人福祉センター)　　令和5年度実績

施設名	開設年月	利用者数	1日平均
やすらぎ荘	1969年（昭和44年）7月	39,230人	129.1人
湘南なぎさ荘	1991年（平成 3年）7月	41,177人	135.3人
こぶし荘	1999年（平成11年）5月	63,714人	210.3人

(3)老人ホーム　　2024年(令和6年)4月1日現在

種　別	名　　称	所　在　地	定　員(人)
養護老人ホーム	藤沢養護老人ホーム	鵠沼 1559	90
	養護老人ホーム 湘風園	寒川町大蔵 800	95
特別養護老人ホーム	特別養護老人ホーム 鵠生園	片瀬海岸 1-7-9	90
	特別養護老人ホーム 睦愛園	亀井野 2087-1	100
	特別養護老人ホーム 白鷺苑	用田 820	50
	芭蕉苑 介護老人福祉施設	遠藤 35	50
	介護老人福祉施設 藤沢特別養護老人ホーム	鵠沼 1559	88
	特別養護老人ホーム ラポール藤沢	善行 1-12-9	100
	特別養護老人ホーム 村岡ホーム	渡内 3-8-60	62
	グリーンライフ湘南	石川 3928-5	94
	特別養護老人ホーム みどりの園	小塚 370-1	100
	特別養護老人ホーム かりん	城南 1-22-7	98
	藤沢愛光園	大庭 5526-2	100
	藤沢富士白苑	長後 2722-1	146
	特別養護老人ホーム ラポール藤沢 サテライト城南	城南 4-9-8	16
	地域密着型小規模特別養護老人ホーム みどりの園 鵠沼	鵠沼桜が岡 2-1-16	29
	特別養護老人ホーム かつらはら	葛原 255-1	80
	特別養護老人ホーム 関野記念鵠生園	鵠沼石上 2-5-3	90
	特別養護老人ホーム カメリア藤沢ＳＳＴ	辻堂元町 6-17-2	144
	特別養護老人ホーム グランドヴィラ湘南台	菖蒲沢 1221-1	90
	特別養護老人ホーム 結いの丘	遠藤 869-4	100

(4)いきいきサポートセンター(地域包括支援センター)　　2024年(令和6年)4月1日現在

名　　称	所　在　地
片瀬いきいきサポートセンター	片瀬４－９－22 片瀬しおさい荘内
鵠沼南いきいきサポートセンター	鵠沼海岸２－10－34 鵠沼市民センター内
鵠沼東いきいきサポートセンター	鵠沼桜が岡４－14－13 タックハウス鵠沼１階
辻堂東いきいきサポートセンター	辻堂元町５－５－８
辻堂西いきいきサポートセンター	辻堂西海岸２－１－１７ 辻堂市民センター内
村岡いきいきサポートセンター	村岡東１－１－１
藤沢東部いきいきサポートセンター	大鋸３－１－３０
藤沢西部いきいきサポートセンター	本町１－１２－１７ Ｆプレイス１階
明治いきいきサポートセンター	辻堂神台２－２－１ アイクロス湘南２階
善行いきいきサポートセンター	善行１－２－３ 善行市民センター内
善行団地いきいきサポートセンター	善行団地３－１５－２
湘南大庭いきいきサポートセンター	大庭 5527－１ 藤沢市保健医療センター2 階 こまよせ荘内
小糸いきいきサポートセンター	大庭 5254-6 湘南スカイビラ１Ｃ
六会いきいきサポートセンター	亀井野４－８－１ 六会市民センター内
石川いきいきサポートセンター	石川３－３０－１２
湘南台いきいきサポートセンター	湘南台１－８ 湘南台文化センター２階
遠藤いきいきサポートセンター	遠藤 2984－３ 遠藤市民センター内
長後いきいきサポートセンター	長後 513 長後市民センター内
御所見いきいきサポートセンター	打戻 1760－１ 御所見市民センター内

(5)太陽の家　　2024年(令和6年)4月1日現在

区　　分	定　員	開所
しいの実学園 (児童発達支援センター)	60 人	1975 年(昭和 50 年)6 月 1 日
藤の実学園 (生 活 介 護)	60 人	

区 分	令和5年度 利用状況		施設開所
太陽の家体育館	障がい者関係利用者数	14,273人	1980年(昭和55年)10月1日
	その他の利用者数	0人	

(6)点字図書館　　2024 年(令和 6 年)4 月 1 日現在

区 分	種 類		数 量	施設開所
点字図書館	点字図書	タイトル数	862	1975 年(昭和 50 年)6 月 1 日
		冊数	2,927	
	テープ	タイトル数	2,140	
		本数	14,016	
	デイジー等	タイトル数	1,318	
		枚数	1,325	
	登録ボランティア数		220	

【医　療・保　健】

(1)各種医療費助成制度

制 度 名	助　　成　　内　　容	対象人員 (人)	助 成 額 (千円)	開　始 年月日
福寿医療費助成 (障がい者支援課)	100歳以上の高齢者に対し医療費の自己負担分を助成し、高齢者の経済的負担の軽減を図る。 ※入院時の標準負担額は本人負担。 ※2019年(平成31年)3月までに資格を有した方のみ対象	2023年(令和5年)3月末現在 29	令和4年度実績 4,280	2009年(平成21年)4月1日
障がい者等 医療費助成 (障がい者支援課)	身体障がい者手帳1級から3級の方、精神障がい者保健福祉手帳1級・2級の方、知能指数50以下（療育手帳A1からB1相当）の方に対し(65歳以上は身障手帳4級の一部の方及びねたきりの方に対しても)医療費の自己負担分を助成し、障がい者等の経済的負担の軽減を図る。 ※入院時の標準負担額は本人負担	2023年(令和5年)3月末現在 12,099	令和4年度実績 1,811,243	1972年(昭和47年)7月1日
小児医療費助成 (子育て給付課)	０歳から18歳に達する日以後の最初の3月31日までの小児に対し保険診療の自己負担分を助成し、保護者の経済的負担の軽減及び小児の福祉の増進を図る。 ※2023年(令和5年)4月受診分から、中学生の所得制限を撤廃 ※2024年(令和6年)4月受診分から、助成対象者を18歳に達する日以後の最初の3月31日まで拡大 ※入院時の標準負担額は本人負担	2023年(令和5年)3月末現在 54,388 ※小児医療証の交付を受けている人数	令和4年度実績 1,770,378	1974年(昭和49年)1月1日
ひとり親家庭等 医療費助成 (子育て給付課)	18歳までの子を養育するひとり親家庭の親または養育者と子に対し保険診療の自己負担分を助成し、ひとり親家庭等の経済的負担の軽減を図る。 ※所得制限あり（児童扶養手当法に規定する限度額未満） ※入院時の標準負担額は本人負担	2023年(令和5年)3月末現在 4,710	令和４年度実績 189,724	【母子】 1989年(平成元年)4月1日 【ひとり親】 1992年(平成4年)4月1日
未熟児 養育事業 (子育て給付課)	出生時体重2,000ｇ以下または医師が養育を必要と認めた乳児に対し、指定医療機関で受けた保険診療の自己負担分（食事療養費を含む）を助成することにより、対象乳児の健全な育成及び保護者の経済的負担の軽減を図る。	2023年(令和5年)3月末現在 84	令和４年度実績 29,334	2006年(平成18年)4月1日

(2)医療施設　　2024 年(令和 6 年)4 月 1 日現在

区　分	施設数(所)	病床数(床)
病院	16	3,209
市　立	1	536
その他	15	2,673
診療所	717	133
一般診療所	436	133
歯科診療所	281	－
助産所	27	－
合　計	760	3,342

(3)主要死因別死亡者　　2021 年(令和 3 年)

順位	死因	死亡者	割合(%)
1	悪性新生物	1,049	29.5
2	老衰	624	15.7
3	心疾患 (高血圧性を除く)	521	13.1
4	脳血管疾患	252	6.3
5	神経系の疾患	168	4.2
6	肺炎	131	3.2
その他		1,242	31.2
合　計		3,987	100.0

(4)悪性新生物部位別死亡者　　2021年(令和3年)

順位	部位	死亡者(人)	割合(%)
1	気管、気管支及び肺	217	20.7
2	膵	115	11.0
3	胃	107	10.2
4	結腸	94	8.9
5	乳房	58	5.5
6	直腸S状結腸移行部及び直腸	52	5.0
その他(胆のう・食道等)		406	38.7
合 計		1,049	100.0

(5)感染症発生状況

①一類～三類　　令和5年度

病　　名	発生件数	患者数	無症状病原体保有者数	疑似症患者数
結核	44	30	13	1
腸管出血性大腸菌感染症	21	15	6	0
腸チフス	1	1	0	0

②新型インフルエンザ等感染症　　令和5年度

病　　名	発生件数（患者数）
新型コロナウイルス感染症	788※

※令和5年5月8日感染症法改正により、新型コロナウイルス感染症が5類感染症に変更するまでの件数

(6)生活衛生営業関係施設等監視指導

2024年(令和6年)4月1日現在

	監視指導状況	
	施設数	実施件数(令和5年度)
許認可施設	1,477	878
届出施設※	2,169	73

※許可を要しない施設

(7)薬局・医薬品販売業等監視指導

2024年(令和6年)4月1日現在

	監視指導状況	
	施設数	実施件数(令和5年度)
許可施設	700	253
届出施設※	1,320	212

※許可を要しない施設

(8)動物保護・愛護事業　2024年(令和6年)4月1日現在

犬の登録頭数	負傷動物処置数(令和5年度)
22,626	14

(9)食品関係営業施設等監視指導　2024年(令和6年)4月1日現在

	監視指導状況	
	施設数	実施件数(令和5年度)
許可施設	4,541	2,816
届出施設※	1,996	421

※許可を要しない施設

(10)行政検査　　令和５年度

区　分	検体数	項目数
食品衛生検査	200	2,579
環境衛生検査	51	81
食中毒・感染症検査他	271	2,671
計	522	5,331

(11)依頼検査　　令和５年度

区　分	検体数	項目数
臨床・細菌検査	3,338	10,042
食品衛生検査	1	2
環境衛生検査	0	0
計	3,339	10,044

(12)後期高齢者等健康診査・がん検診受診状況

（令和５年度実績）

対象者　61,418人(後期高齢者医療制度加入者・無保険者)

受　診　者　数(受診率46.7%)	判　定　指　導　区　分		
	異常認めず	要　指　導	要　医　療
28,713人	1,565人	3,776人	23,372人

区　　分	受診者数	受診率	要精検者数	発見がん
肺　が　ん	49,154人	35.0%	1,083 人	45 人
大　腸　が　ん	42,004人	29.9%	4,317 人	64 人
胃がん（ﾊﾞﾘｳﾑ）	3,718人	2.6%	334 人	3 人
胃がん(内視鏡)	9,780人	15.9%	124 人	28 人
子　宮　が　ん	10,775人	11.4%	292 人	10 人
乳　が　ん	10,482人	14.0%	644 人	43 人
前　立　腺　が　ん	14,119人	14.1%	1,309 人	31 人
胃　が　ん　リ　ス　ク	1,097人	2.8%	201 人	0 人

(13)市民病院(開院　1971年(昭和46年)10月)

ア　入院及び外来の状況　　令和5年度

区分	入院	外来
患者実人員	16,376人	84,511人
患者延人員	159,350人	300,546人
1日平均患者数	435.4人	1,236.8人
1人平均入院・外来日数	9.9日	3.6日
1人1日平均診療収入	82,661円	19,415円
診療収入	13,172,016千円	5,835,063千円

(注)消費税及び地方消費税抜処理により作成

イ　職員定数の状況　令和6年度

医師	165人
看護職	535人
医療技術職	142人
事務職等	56人
その他	27人
合計	925人

ウ　藤沢市立看護専門学校(修業年限3年)

定員　150人	各学年　50人

(14)保健医療センター(保健・医療・福祉をつなぐ県内初めての施設として1994年（平成6年）7月開設)

保健医療センターの利用状況　　令和5年度実績

主な事業	利用者数等	
検　診　事　業	事業所等健診・検診事業等	24,758人
	高度医療機器共同利用事業	9,115人
保　健　事　業	健康づくり事業	29,306人
	介護予防・障がい者支援事業	6,001人
国保特定保健事業	特定保健指導・ヘルスチェック事業等	10,515人
介護保険事業	訪問看護・リハビリ	6,415回
	ケアプランの作成	1,641件
保険調剤薬局事業	休日、夜間等院外処方せん数	18,205枚

(15)火葬場使用状況

区　分	令和元年度	令和２年度	令和３年度	令和４年度	令和５年度
市　内	3,690	3,769	3,991	4,329	4,413
市　外	298	442	572	671	502
合　計	3,988	4,211	4,563	5,000	4,915

4 環境

【気温・湿度】

2024年（令和6年）4月1日現在

年	気温（℃）					湿度（%）		
	平均気温	最高気温		最低気温		平均湿度	最小湿度	湿度40%以下の日数
		極	平均	極	平均			
R3	17.1	36.1	27.0	-2.3	8.9	76.0	18.6	4
R4	16.8	36.8	26.8	-1.6	8.8	72.3	12.2	10
R5	18.0	37.9	28.5	-2.6	9.9	65.7	10.0	21

【降水量・風・天候】

2024年（令和6年）4月1日現在

年	降水量（mm）			風			天候（日）		
	総量	最大日量		主たる風向き	平均風速（m/s）	瞬間最大風速（m/s）	降雨日		真夏日
			起日					50mm以上	
R3	1,705.0	147.5	7月3日	北北東	2.1	27.2	115	10	51
R4	1,366.5	74.5	8月13日	北北東	2.0	20.6	114	3	70
R5	1,386.5	132.5	6月2日	北北東	2.0	27.6	105	7	86

【藤沢市域の温室効果ガス排出量の現況】

温室効果ガス	部門	現況推計（千t-CO_2）		増減率（%）（注）（基準年度比）
		平成25年度	令和2年度	
二酸化炭素（CO_2）	産業部門	943	808	−14.3
	業務その他部門	835	574	−31.2
	家庭部門	565	527	−6.6
	運輸部門	404	335	−17.2
	廃棄物部門	30	35	16.6
メタン（CH_4）	廃棄物部門	1	1	−2.1
一酸化二窒素（N_2O）	廃棄物部門	5	4	−2.2
合計		2,783	2,285	−17.9

（注）藤沢市地球温暖化対策実行計画（２０２２年（令和４年）３月）の目標（２０１３年度（平成２５年度）を基準とし、２０３０年度（令和１２年度）に４６%削減）に対する増減率

（端数処理のため、数値が合わない場合あり）

【藤沢市域の温室効果ガス排出量の推移】

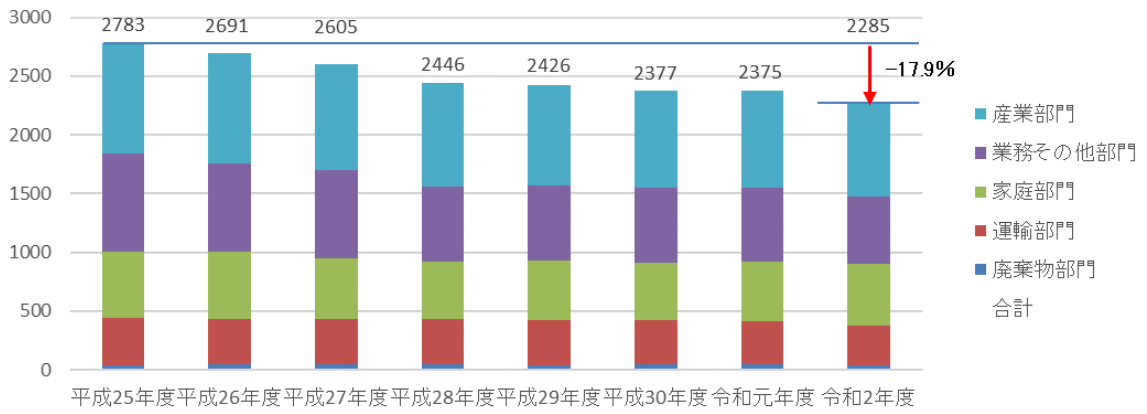

【河川・海域の水質汚濁の現況】

令和4年度

観測地点		年平均値
河川	境川水系　　大道橋	ＢＯＤ 4.8 (5.6) mg/Ｌ
	境川水系　　境川橋	ＢＯＤ 2.4 (2.5) mg/Ｌ
	引地川水系　富士見橋	ＢＯＤ 2.1 (2.5) mg/Ｌ
海域	相模湾　　辻堂沖	ＣＯＤ 1.3 (1.5) mg/Ｌ

(注)カッコ内は７５%水質値(７５%水質値が環境基準値以下であるとき、環境基準に適合しているという意味)
河川はＢＯＤ８mg/Ｌ(大道橋)、５mg/Ｌ(境川橋、富士見橋)、海域はＣＯＤ２mg/Ｌが環境基準値

【ごみ処理の現況】

令和４年度

人口(2022年(令和4年)10月1日)	443,451人
ごみ総量	128,932ｔ
可燃ごみ	86,562ｔ
不燃・大型ごみ	12,579ｔ
資源	29,792ｔ
市民１人当たりの排出量	291kg／年(797ｇ／日)
市民１人当たりの年間処理費用	17,630円
焼却灰資源化量(溶融処理)	9,911ｔ

（注）藤沢市一般廃棄物処理基本計画の数値とし、人口は速報値

【光化学スモッグの現況】

令和4年度

注意報発令回数（湘南地域）	0回

【エネルギーの地産地消】

令和4年度

太陽光発電システム補助件数（累計）	2,954件
太陽光発電システム補助による導入容量（累計）	11,778kW
再生可能エネルギー導入容量（累計）	53,127kW

5 経済・仕事

【農業の現況】

農業経営体数とその構造

（資料：2020年農林業センサス）（単位：経営体）

総数	内訳	個人経営体	団体経営体	
				法人経営
604		579	25	24

農業経営体が経営する耕地面積

（資料：2020年農林業センサス）　（単位：ha）

合計	内訳	田	畑	樹園地
566		93	405	69

農産物販売金額規模別経営体数

（資料：2020年農林業センサス）（単位：経営体）

総数	販売金額						
	販売なし	100万円未満	100万～300万円	300万～500万円	500万～1,000万円	1,000万～3,000万円	3,000万円以上
604	105	164	87	57	83	77	31

家畜飼養頭羽数

2023年（令和5年）2月1日現在

乳用牛		肉用牛		豚		採卵鶏		肉用鶏	
戸数	頭数	戸数	頭数	戸数	頭数	戸数	羽数	戸数	羽数
5	234	2	1,275	7	15,837	2	1,680	2	1,240

（資料提供:神奈川県湘南家畜保健衛生所）

【水産業の現況】

2021年（令和3年）1月～12月 市内総漁獲量　75トン

市内魚種別漁獲量（経年変化）

（資料：港勢調査）（単位：ｔ）

	2015年（平成27年）	2016年（平成28年）	2017年（平成29年）	2018年（平成30年）	2019年（令和元年）	2020年（令和2年）	2021年（令和3年）
アジ類	29	55	30	14	16	0.2	0
イワシ類	638	730	408	86	162	0.7	0
カツオ類	16	17	25	10	8	1.8	1
ブリ類	76	49	47	13	77	0.6	0.4
サバ類	163	93	108	35	77	2.8	0
シラス	59	78	59	66	64	79.7	47.2
ヒラメ	5	6	4	3	3	1.3	1.6
カレイ	1	1	1	1	1	0.6	0.8
タイ類	7	4	4	10	5	0.2	0.2
カマス	33	47	30	4	11	0	0
サザエ	2	3	3	2	1	1	1.1
イセエビ	2	2	1	1	1	0.7	1.9
イカ類	7	3	8	3	6	0.5	0
ワカメ	9	9	9	15	15	7.5	11.3
その他の魚種	76	50	65	32	37	13	9
合計	1,123	1,147	802	295	484	111	75

※2020年（令和2年）から定置網の水揚げを市外で行っている。

漁業協同組合の組合員数

	区分	令和元年度	令和2年度	令和3年度	令和4年度	令和5年度
江の島片瀬漁業協同組合	正組合員	36人	36人	34人	34人	34人
	准組合員	6人	12人	13人	13人	14人
湘南漁業協同組合	正組合員	26人	26人	25人	25人	25人
	准組合員	14人	14人	13人	13人	11人
合計		82人	88人	85人	85人	84人

【工業の現況】

（1）製造品出荷額等の推移

2016 年 （平成 28 年）	2017 年 （平成 29 年）	2018 年 （平成 30 年）	2019 年 （令和元年）	2020 年 （令和 2 年）
1 兆 4,276 億円	1 兆 4,738 億円	1 兆 5,056 億円	1 兆 4,765 億円	1 兆 3,933 億円

※2020年（令和2年）は経済センサス-活動調査による

（2）2020年製造品出荷額等の主要産業別構成比

輸　送　機	70.3%
は ん 用 機 器	11.0%
食　料	3.3%
そ の 他	15.4%

（3）事業所数等　（2021年（令和3年）6月1日時点）
※粗付加価値額は2020年中

事 業 所 数	271事業所
従 業 員 数	23,569人
粗付加価値額	4,787億円

（資料：令和3年経済センサス-活動調査）

【商業の現況】

業 種		2012年 （平成24年）	2014年 （平成26年）	2016年 （平成28年）	2021年 （令和3年）
卸 売 業	年間販売額（百万円）	259,909	235,270	270,339	339,114
	事業所数（事業所）	385	425	423	428
	従業者数（人）	3,440	3,649	3,762	3,931
小 売 業	年間販売額（百万円）	353,891	410,050	472,574	440,395
	事業所数（事業所）	1,876	2,002	2,057	1,950
	従業者数（人）	17,836	20,535	22,239	21,935

（資料：　2012年（平成24年）・2016年（平成28年）・2021年（令和3年）：経済センサス-活動調査
2014年（平成26年）：商業統計調査）

【年間観光客数の現況】

区　　分	2021 年 （令和 3 年）	2022 年 （令和 4 年）	2023 年 （令和 5 年）	
	人　数	人　数	人　数	割　合
年間日帰り客数	12,880 千人	16,508 千人	18,953 千人	96.7%
年間宿泊者数	477 千人	494 千人	655 千人	3.3%
年間観光客数	13,357 千人	17,002 千人	19,608 千人	100%
海水浴客数（7 月～8 月）	569 千人	1,323 千人	1,387 千人	7.1%

【勤労者福祉】

（1）労働会館　　開設 1976年(昭和51年)5月15日
※藤沢市藤沢公民館・労働会館等複合施設として2019年（平成31年）4月から供用開始

（2）各種勤労者福祉制度

制 度 名	制 度 内 容	対象件数 （件）	補 助 額 （円）	開始年月日
勤労者住宅資金利子補助	勤労者が自ら居住することを目的に購入する住宅の購入資金を中央労働金庫から借り入れた際の利子額を一部補助。 補助額　年3%以内の額 補助期間　4年間 補助対象限度額　600万円	令和5年度実績 323	令和5年度実績 9,614,824	1974 年 (昭 和 49年)4月1日
勤労者教育資金利子補助	勤労者が養育している子に係る教育資金を中央労働金庫から借り入れた際の利子額を一部補助。 補助額　支払利子総額の1/2 (ただし2万円を限度) 補助期間　4年以内 補助対象限度額　200万円	令和5年度実績 71	令和5年度実績 617,561	2004 年 (平 成 16年)4月1日

制 度 名	制 度 内 容	融資件数 （件）	融資額 （千円）	預託金額 （千円）	開始年月日
勤労者生活資金融資	中央労働金庫と協調して生活資金を融資。 限度額　300万 返済期間　10年以内 融資利率　1.0%～2.0% ※資金使途によって異なる	令和5年度 実績 199 (うち新規4)	令和5年度末 残高 176,203 (うち新規 8,940)	令和5年度 実績 280,000 （3倍協調）	1986年(昭和61年)4月1日

【就労支援】

若者しごと応援塾：ユースワークふじさわ実施状況　令和5年度

登録者数	相談延べ人数	プログラム等参加延べ人数	進路決定者数
131人	1,229人	1,059人	30人

6 建設

【住宅の状況】

(1)市民の住宅状況

種別	世帯	割合(%)
持ち家	113,396	59.6
公団・公社・公営の借家	8,537	4.5
民営の借家	61,158	32.2
給与住宅	4,641	2.4
間借り	2,428	1.3
合計	190,160	100.0

住宅の建て方		世帯	割合(%)
一戸建		87,016	45.8
長屋建		3,606	1.9
共同住宅	1～2階建	31,249	16.4
	3～5階建	39,986	21.0
	6～10階建	16,089	8.5
	11階建以上	11,992	6.3
その他		222	0.1
合計		190,160	100.0

(資料：令和2年国勢調査)

(2)空家の状況　　2024年（令和6年）4月1日現在

空家件数	497

※市民からの情報提供等により把握している件数。市内の空家の実態件数とは必ずしも一致しない。

(3)市営住宅

市営住宅管理戸数　　2024年(令和6年)4月1日現在

区分	一般用	高齢者用	障がい者用	多家族用	計
低層		20			20
中層	1,320	167	11	21	1,519
高層	113	57			170
計	1,433	244	11	21	1,709

市営住宅応募状況(定期募集)

年度	募集区分	募集戸数	応募件数	応募倍率
令和元年度	新築	0	0	0
	あき家	77	282	3.7
	計	77	282	3.7
令和2年度	新築	0	0	0
	あき家	83	267	3.2
	計	83	267	3.2
令和3年度	新築	0	0	0
	あき家	82	237	2.9
	計	82	237	2.9
令和4年度	新築	0	0	0
	あき家	61	212	3.5
	計	61	212	3.5
令和5年度	新築	0	0	0
	あき家	54	257	4.8
	計	54	257	4.8

【交通安全施設等整備の現況】

2024年(令和6年)　4月1日現在

歩道	306.6㎞
ガードレール	73.3㎞
道路照明灯	4,385基
カーブミラー	5,913基

【年別交通事故発生状況】

年	件数	死者	負傷者
令和元年	1,212	6	1,416
令和2年	989	5	1,141
令和3年	1,009	11	1,178
令和4年	1,097	6	1,269
令和5年	1,155	5	1,336

【緑化推進事業の現況】2024年(令和6年)4月1日現在

区分	数値
特別緑地保全地区	55.8ｈａ
保存樹林	99.2ｈａ
保存樹木	657本
保存生垣	214か所7,167.8m
緑の広場	11.3ｈａ
緑化協定緑化面積(累計)	475ｈａ
みどり基金	743百万円

【公園の現況】2024 年(令和 6 年)4 月 1 日現在

種別	数	面積(ha)
街区公園	270	45.49
近隣公園	25	27.90
地区公園	3	22.34
総合公園	4	55.94
運動公園	2	13.43
風致公園	2	5.33
墓園	1	36.87
広域公園	2	19.06
緑地等	11	13.79
合計	320	240.15
人口	443,748	5.41 ㎡／人

※各面積は、百平方メートル未満を四捨五入して、ヘクタール表示をしています。(県立公園含む)

【都市景観】

景観条例制定日		1989年(平成元年)3月31日
特別景観形成地区	江の島特別景観形成地区	1990年(平成2年)5月1日指定
	湘南C-X(シークロス)特別景観形成地区	2006年(平成18年)11月28日指定
景観形成地区	サム・ジュ・モール景観形成地区	1993年(平成5年)6月1日指定
	すばな通り地区景観形成地区	1997年(平成9年)9月1日指定
	湘南辻堂景観形成地区 ※湘南通り景観形成地区及び辻堂熊ノ森景観形成地区を一体化	2007年(平成19年)1月12日指定
	ニコニコ自治会景観形成地区	2012年(平成24年)3月30日指定
	湘南台景観形成地区	2012年(平成24年)3月30日指定
	Fujisawaサステイナブル・スマートタウン景観形成地区	2013年(平成25年)5月24日指定

【鉄道交通】

鉄道路線別の駅数

ＪＲ東海道本線	2駅	小田急江ノ島線	9駅
江ノ島電鉄	6駅	相鉄いずみ野線	1駅
横浜市営地下鉄1号線	1駅	湘南モノレール	2駅

主要駅の乗者客数(1日平均)(単位：人)

鉄道	駅名	平成 30 年度	令和元年度	令和２年度	令和３年度	令和４年度
ＪＲ東日本	藤沢	109,617	108,873	81,065	87,586	95,857
	辻堂	59,425	59,409	44,189	48,284	52,573
小田急電鉄（江ノ島線）	長後	17,452	17,132	13,250	13,919	15,234
	湘南台	46,575	46,190	32,872	36,811	41,212
	六会日大前	15,198	14,900	9,292	12,231	13,530
	善行	13,576	13,540	10,501	11,282	12,276
	藤沢本町	11,202	11,053	8,790	9,312	10,037
	藤沢	82,554	81,966	60,625	66,799	74,201
	本鵠沼	6,798	6,825	5,303	5,619	6,046
	鵠沼海岸	10,072	9,964	7,431	8,079	8,661
	片瀬江ノ島	11,239	10,483	6,889	8,346	9,498
江ノ島電鉄	藤沢	12,410	11,957	7,430	8,705	10,307
	石上	394	379	264	316	355
	柳小路	1,457	1,426	1,025	1,190	1,362
	鵠沼	2,230	2,181	1,512	1,696	1,897
	湘南海岸公園	1,033	1,007	713	875	1,028
	江ノ島	4,443	4,325	2,365	2,933	4,038
相模鉄道	湘南台	14,229	14,201	10,317	11,088	11,951
横浜市営地下鉄	湘南台	24,930	24,251	17,580	19,986	21,828
湘南モノレール	目白山下	184	200	149	171	206
	湘南江の島	1,952	2,009	1,433	1,691	2,116

東京駅まで	51.1㎞	普通	約50分(JR東海道本線)
新宿駅まで	55.4㎞	快速急行	約55分(小田急線)
横浜駅まで	22.3㎞	普通	約20分(JR東海道本線)
成田空港駅まで	133.2㎞		約110分(JR線大船駅から特急を利用)

【乗用車の保有台数】

各年度3月31日現在※印はその翌年度4月1日現在

	平成 30 年度	令和元年度	令和 2 年度	令和 3 年度	令和 4 年度
乗用自動車	117,298 台	116,501 台	117,150 台	117,404 台	117,561 台
1 世帯当たり乗用自動車保有台数	0.62 台	0.61 台	0.60 台	0.59 台	0.59 台
軽自動車(二輪・原付等含む)	※95,050 台	※95,149 台	※96,470 台	※97,704 台	※85,096 台
(世帯数)	(189,394 世帯)	(192,025 世帯)	(195,389 世帯)	(198,213 世帯)	(200,826 世帯)

【主な道路の交通量】

平日の 12 時間交通量(令和 3 年道路交通情勢調査（道路交通センサス）)

戸塚茅ヶ崎線大鋸二丁目地内(藤沢橋付近)	14,398台
藤沢厚木線用田地内	5,034台
国道134号鵠沼海岸一丁目地内	27,594台

【都市計画道路の現況】

2024年(令和6年)4月1日現在

種別		計画延長(km)	整備済延長(km)	割合(%)
国道		27.53	23.05	83.7
県道		36.84	27.28	74.0
市道	幹線街路	90.05	69.11	76.7
	区画街路・特殊街路	8.08	6.57	81.3
計		162.50	126.01	77.5

【都市計画用途地域】

2024年(令和6年)4月1日現在

都市計画区域				面積(ha)	割合(%)
用途地域	市街化区域			4,799	69.0
		住居系		3,685	53.0
			第1種低層住居専用地域	2,227	32.0
			第2種低層住居専用地域	33	0.5
			第1種中高層住居専用地域	297	4.3
			第2種中高層住居専用地域	83	1.2
			第1種住居地域	719	10.3
			第2種住居地域	196	2.8
			準住居地域	130	1.9
		商業系		329	4.7
			近隣商業地域	158	2.3
			商業地域	171	2.5
		工業系		785	11.3
			準工業地域	293	4.2
			工業地域	124	1.8
			工業専用地域	368	5.3
	市街化調整区域			2,157	31.0
合 計				6,956	100.0

【公共下水道整備の現況】2024年(令和6年)3月31日現在

項目	数値
現在人口	444,868人
全体計画区域面積	5,761ｈａ
事業計画区域面積	5,346ｈａ
処理区域面積	4,793ｈａ
処理区域内人口	427,303人
下水道処理人口普及率	96.1%

【土地区画整理事業の現況】2024年(令和6年)４月1日現在

区分		面積
市街化区域		4,799ｈａ
事業主体	市施行	1,320.66ｈａ
	個人・組合施行	445.43ｈａ
	都市機構施行	7.28ｈａ
区画整理区域		1,773.37ｈａ
市街化区域に対する割合		36.95%